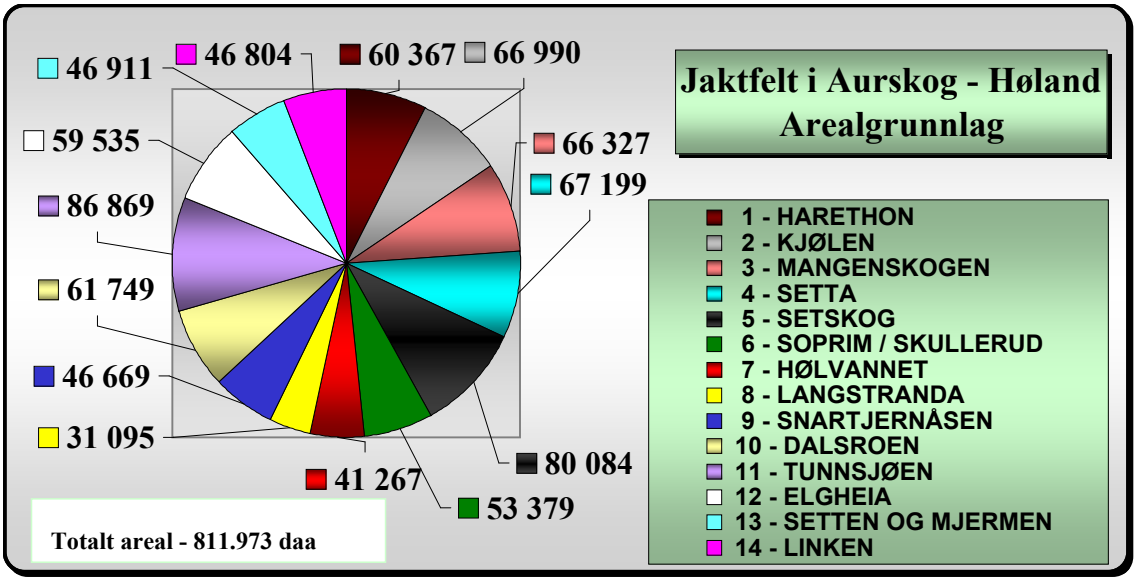
Jaktfelt i Aurskog - Høland
Arealgrunnlag
46 911
46 804
60 367
66 990
59 535
66 327
67 199
86 869
61 749
46 669
31 095
80 084
41 267
53 379
Totalt areal - 811.973 daa
1 - HARETHON
2 - KJØLEN
3 - MANGENSKOGEN
4 - SETTA
5 - SETSKOG
6 - SOPRIM / SKULLERUD
7 - HØLVANNET
8 - LANGSTRANDA
9 - SNARTJERNÅSEN
10 - DALSROEN
11 - TUNNSJØEN
12 - ELGHEIA
13 - SETTEN OG MJERMEN
14 - LINKEN

Storvaldet i Aurskog - Høland
Mål for avskytning
Prosent
80
70
60
50
40
30
20
10
0
E. okse; 17
Piggokse; 35
Kuer uten kalv; 48
Hann- / hunn 52 / 48; 52
2010 - 2012
E. okse
Piggokse
Kuer uten kalv
Hann- / hunn 52 / 48

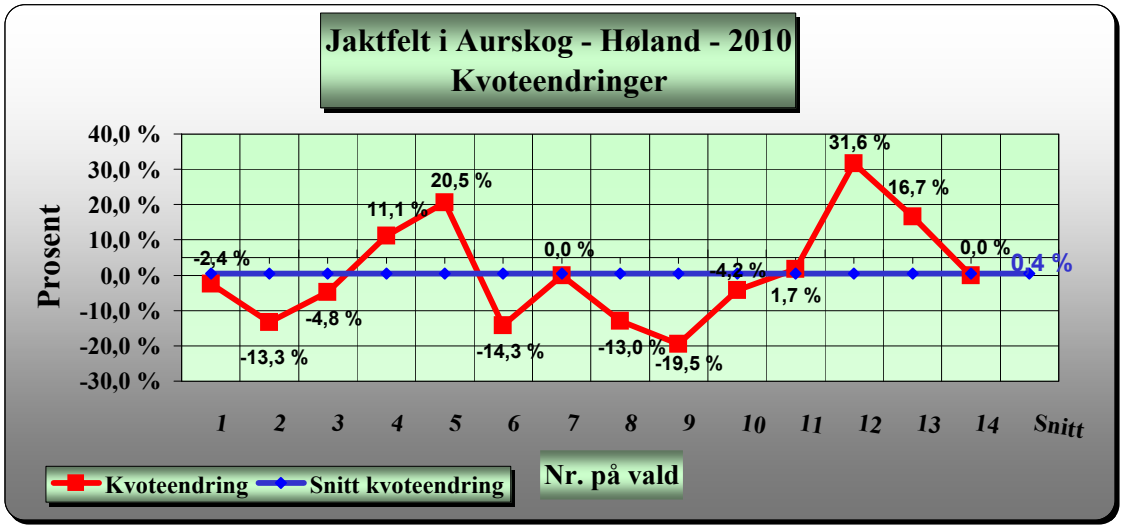
Jaktfelt i Aurskog - Høland - 2010
Kvoteendringer
Prosent
40,0 %
30,0 %
20,0 %
10,0 %
0,0 %
-10,0 %
-20,0 %
-30,0 %
-2,4 %
-13,3 %
-4,8 %
11,1 %
20,5 %
-14,3 %
0,0 %
-13,0 %
-19,5 %
-4,2 %
1,7 %
31,6 %
16,7 %
0,0 %
0,4 %
1
2
3
4
5
6
7
8
9
10
11
12
13
14
Snitt
Kvoteendring
Snitt kvoteendring
Nr. på vald

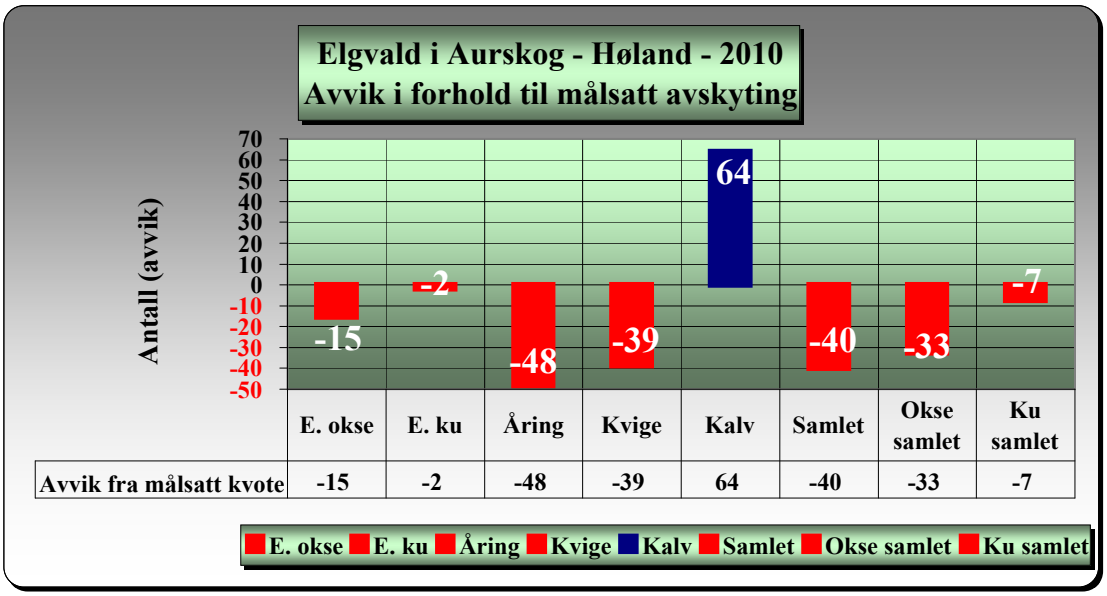
Elgvald i Aurskog - Høland - 2010
Avvik i forhold til målsatt avskyting
Antall (avvik)
70
60
50
40
30
20
10
0
-10
-20
-30
-40
-50
-15
-2
-48
-39
64
-40
-33
-7
E. okse
E. ku
Åring
Kvige
Kalv
Samlet
Okse samlet
Ku samlet
Avvik fra målsatt kvote
-15
-2
-48
-39
64
-40
-33
-7
E. okse E. ku Åring Kvige Kalv Samlet Okse samlet Ku samlet

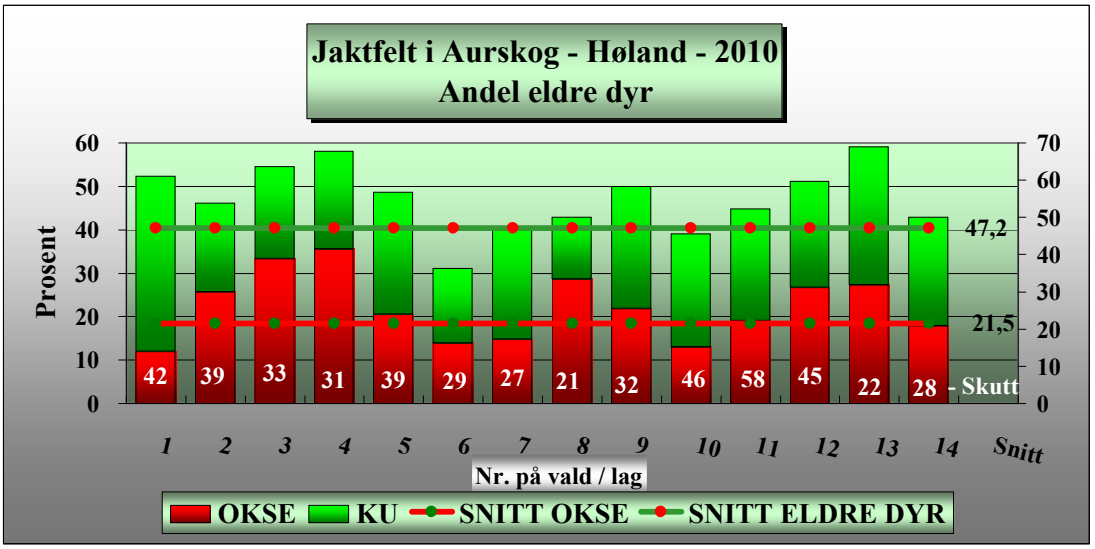
Jaktfelt i Aurskog - Høland - 2010
Andel eldre dyr
Prosent
60
50
40
30
20
10
0
70
60
50
40
30
20
10
0
47,2
21,5
42
39
33
31
39
29
27
21
32
46
58
45
22
28
- Skutt
1
2
3
4
5
6
7
8
9
10
11
12
13
14
Snitt
Nr. på vald / lag
OKSE
KU
SNITT OKSE
SNITT ELDRE DYR

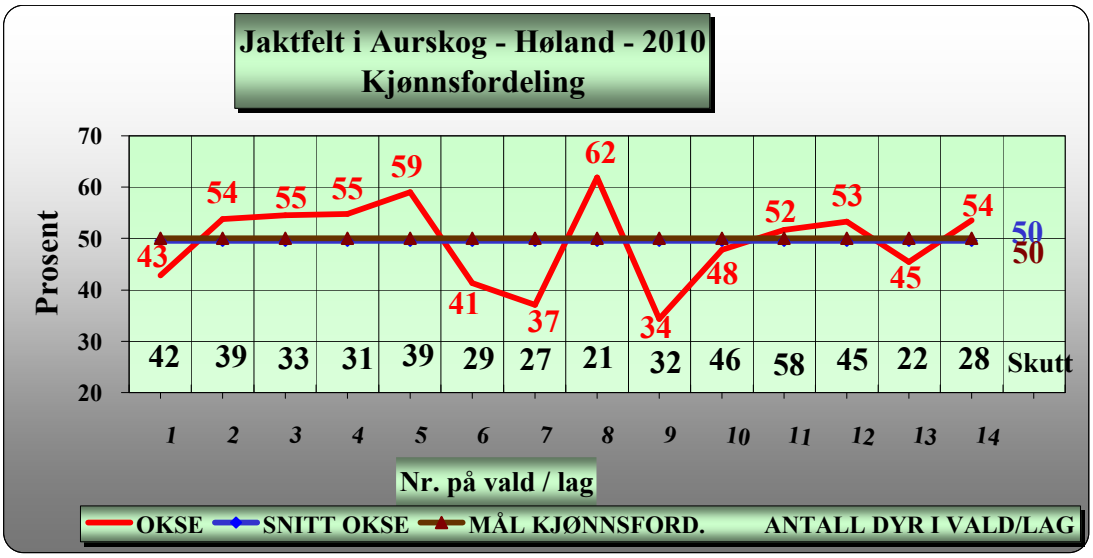
Jaktfelt i Aurskog - Høland - 2010
Kjønnsfordeling
Prosent
70
60
50
40
30
20
43
54
55
55
59
41
37
62
34
48
52
53
45
54
50
50
42
39
33
31
39
29
27
21
32
46
58
45
22
28
Skutt
1
2
3
4
5
6
7
8
9
10
11
12
13
14
Nr. på vald / lag
OKSE
SNITT OKSE
MÅL KJØNNSFORD.
ANTALL DYR I VALD/LAG

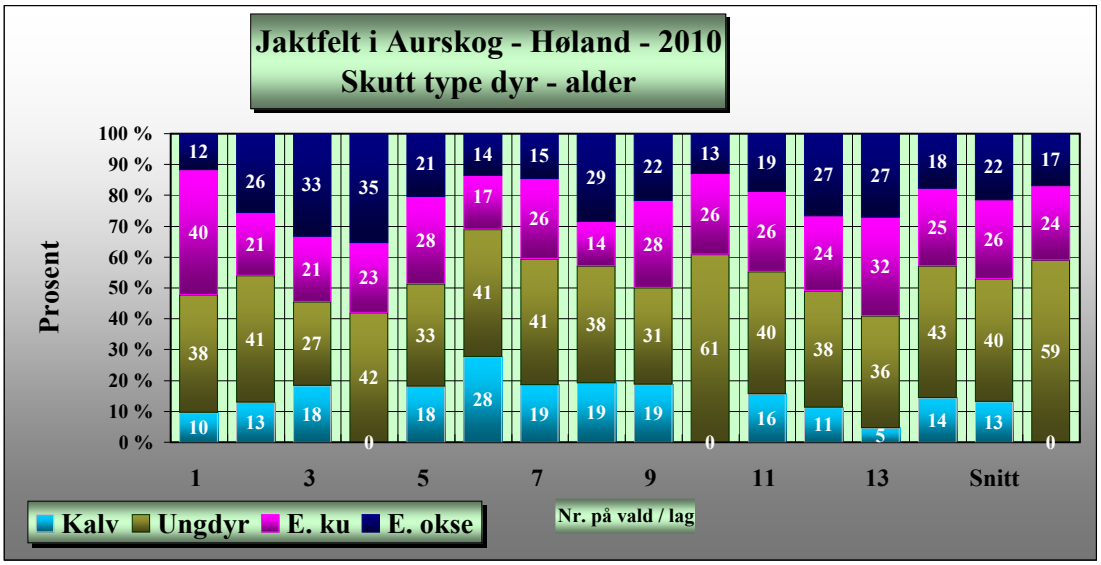
Jaktfelt i Aurskog - Høland - 2010
Skutt type dyr - alder
Prosent
100 %
90 %
80 %
70 %
60 %
50 %
40 %
30 %
20 %
10 %
0 %
1 3 5 7 9 11 13 Snitt
Kalv Ungdyr E. ku E. okse
Nr. på vald / lag

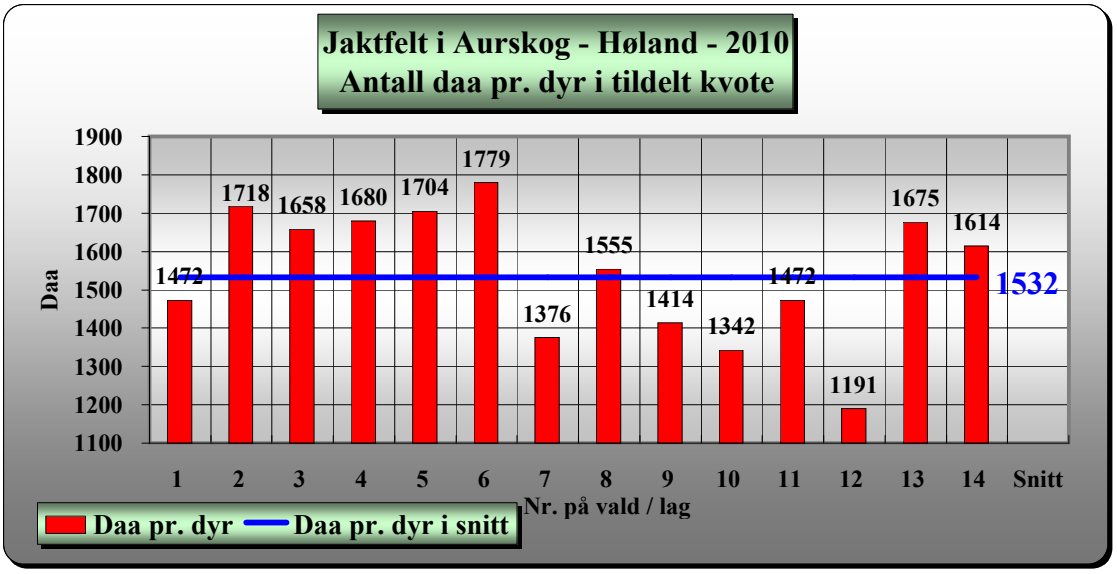
Jaktfelt i Aurskog - Høland - 2010
Antall daa pr. dyr i tildelt kvote
Daa
1900
1800
1700
1600
1500
1400
1300
1200
1100
1472 1718 1658 1680 1704 1779 1376 1555 1414 1342 1472 1191 1675 1614
1532
1 2 3 4 5 6 7 8 9 10 11 12 13 14 Snitt
Nr. på vald / lag
Daa pr. dyr
Daa pr. dyr i snitt