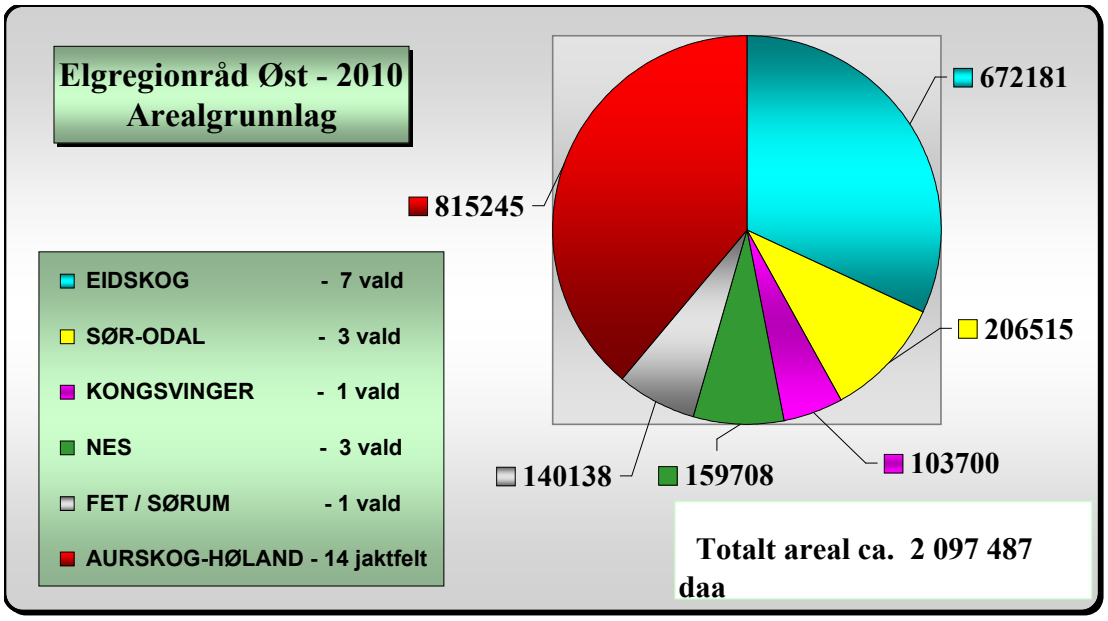
Elgregionråd Øst - 2010
Arealgrunnlag
EIDSKOG - 7 vald
SØR-ODAL - 3 vald
KONGSVINGER - 1 vald
NES - 3 vald
FET / SØRUM - 1 vald
AURSKOG-HØLAND - 14 jaktfelt
672181
206515
103700
159708
140138
815245
Totalt areal ca. 2 097 487 daa

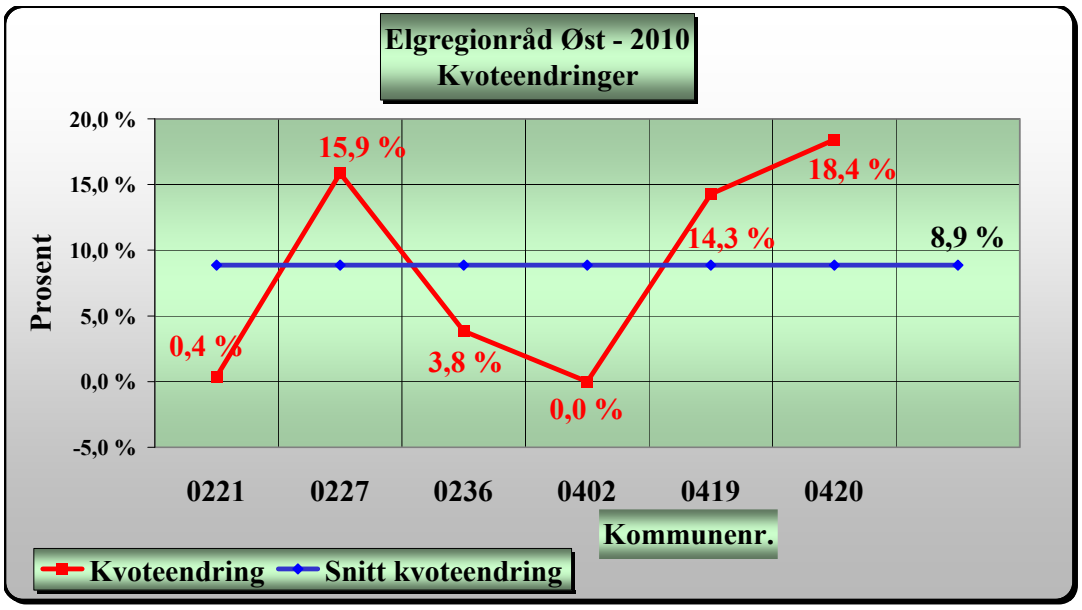
Elgregionråd Øst - 2010
Kvoteendringer
Prosent
20,0 %
15,0 %
10,0 %
5,0 %
0,0 %
-5,0 %
0,4 %
15,9 %
3,8 %
0,0 %
14,3 %
18,4 %
8,9 %
0221
0227
0236
0402
0419
0420
Kommunenr.
Kvoteendring
Snitt kvoteendring

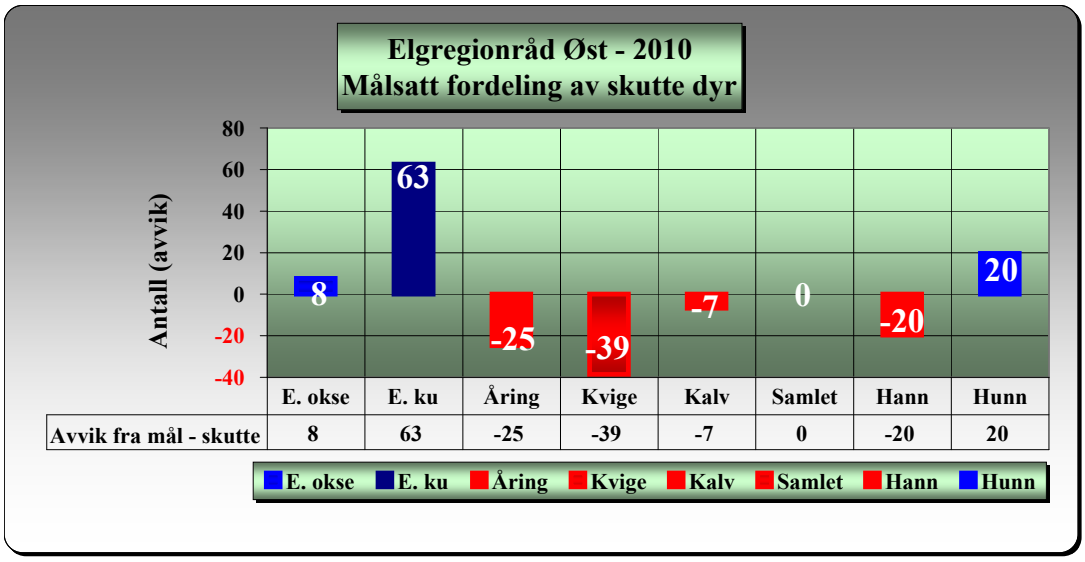
Elgregionråd Øst - 2010
Målsatt fordeling av skutte dyr
Antall (avvik)
80
60
40
20
0
-20
-40
8
63
-25
-39
-7
0
-20
20
E. okse
E. ku
Åring
Kvige
Kalv
Samlet
Hann
Hunn
Avvik fra mål - skutte
8
63
-25
-39
-7
0
-20
20

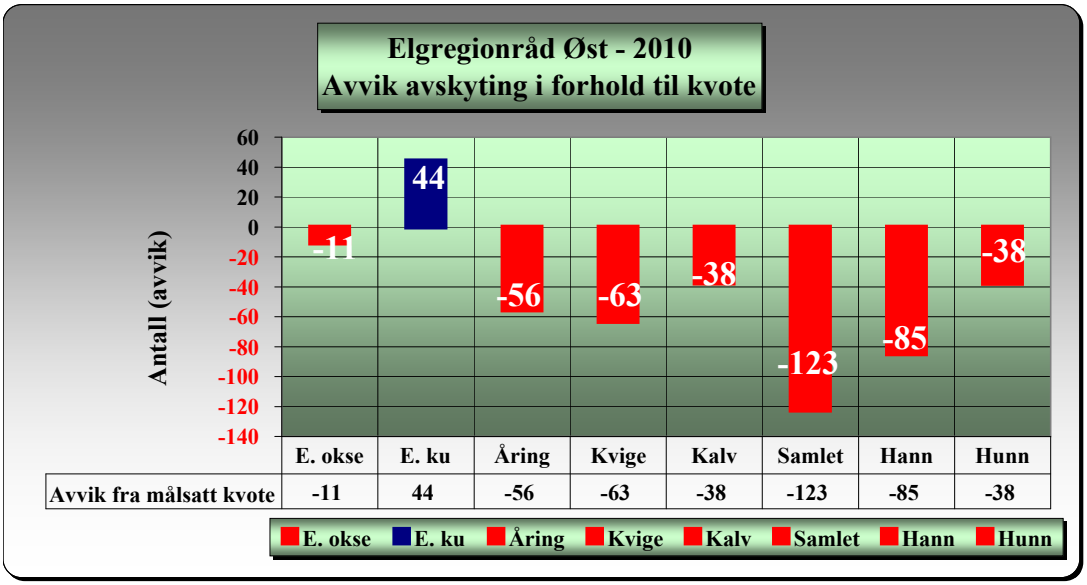
Elgregionråd Øst - 2010
Avvik avskyting i forhold til kvote
Antall (avvik)
60
40
20
0
-20
-40
-60
-80
-100
-120
-140
-11
44
-56
-63
-38
-123
-85
-38
E. okse
E. ku
Åring
Kvige
Kalv
Samlet
Hann
Hunn
Avvik fra målsatt kvote
-11
44
-56
-63
-38
-123
-85
-38
E. okse
E. ku
Åring
Kvige
Kalv
Samlet
Hann
Hunn

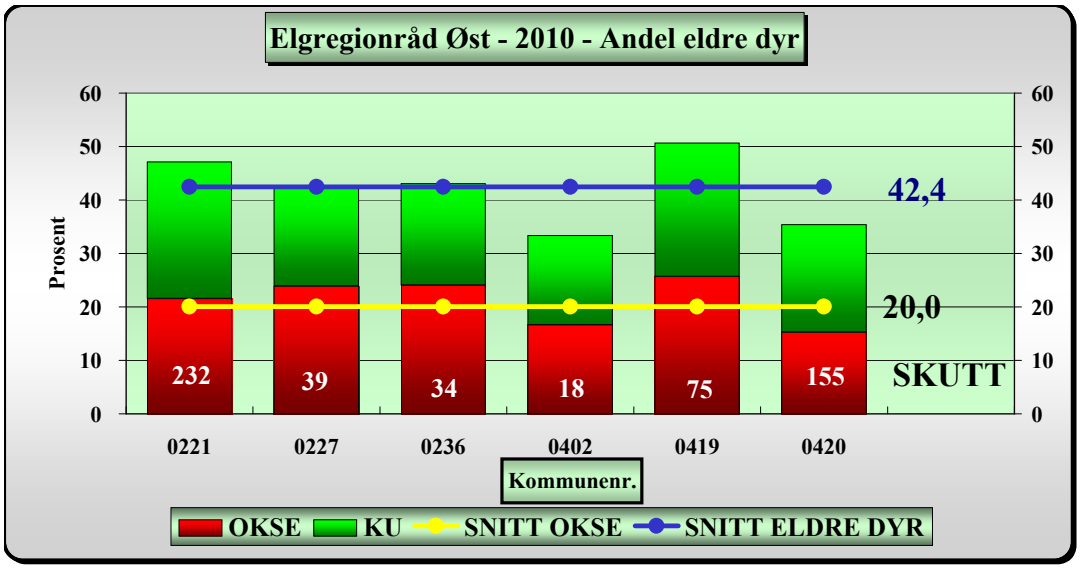
Elgregionråd Øst - 2010 - Andel eldre dyr
Prosent
60
50
40
30
20
10
0
42,4
20,0
SKUTT
232
39
34
18
75
155
0221
0227
0236
0402
0419
0420
Kommunenr.
OKSE
KU
SNITT OKSE
SNITT ELDRE DYR

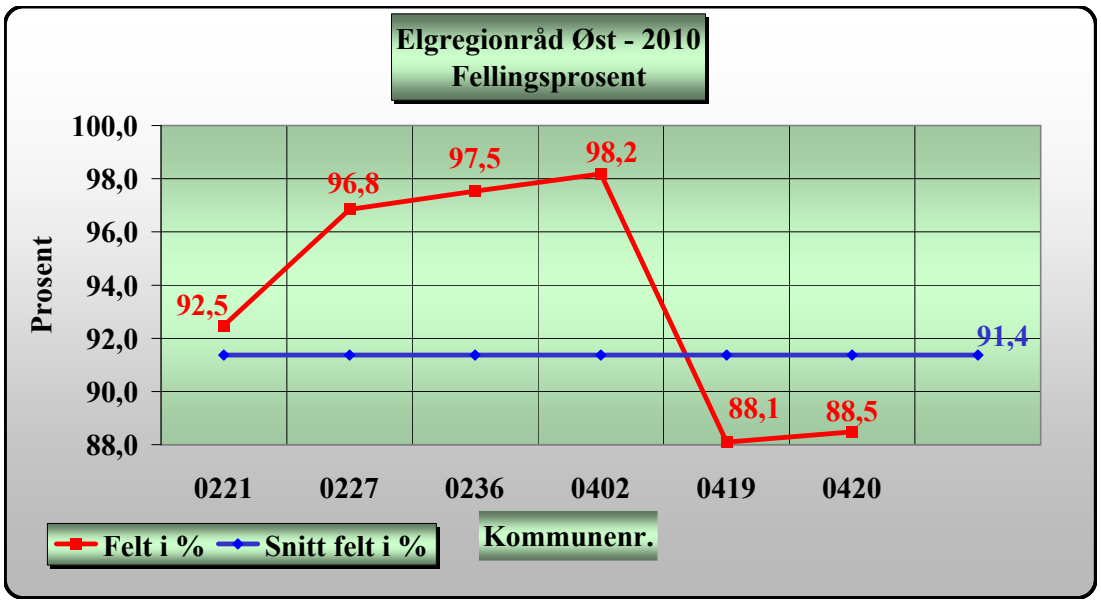
Elgregionråd Øst - 2010
Fellingsprosent
Prosent
100,0
98,0
96,0
94,0
92,0
90,0
88,0
92,5
96,8
97,5
98,2
88,1
88,5
91,4
0221
0227
0236
0402
0419
0420
Kommunenr.
Felt i %
Snitt felt i %

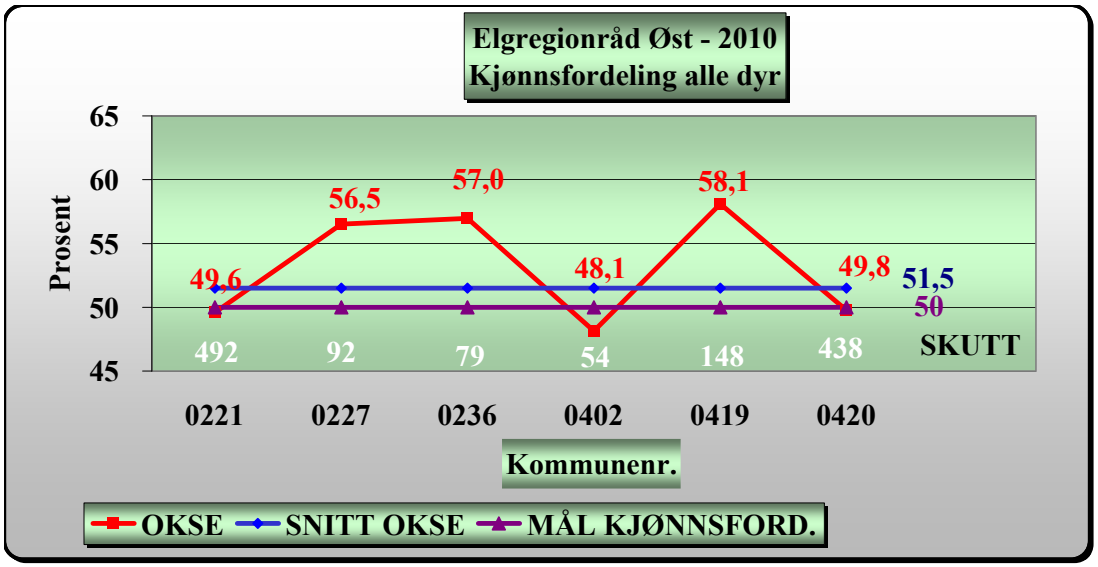
Elgregionråd Øst - 2010
Kjønnsfordeling alle dyr
Prosent
65
60
55
50
45
49,6
56,5
57,0
48,1
58,1
49,8
51,5
50
492
92
79
54
148
438
SKUTT
0221
0227
0236
0402
0419
0420
Kommunenr.
OKSE
SNITT OKSE
MÅL KJØNNSFORD.

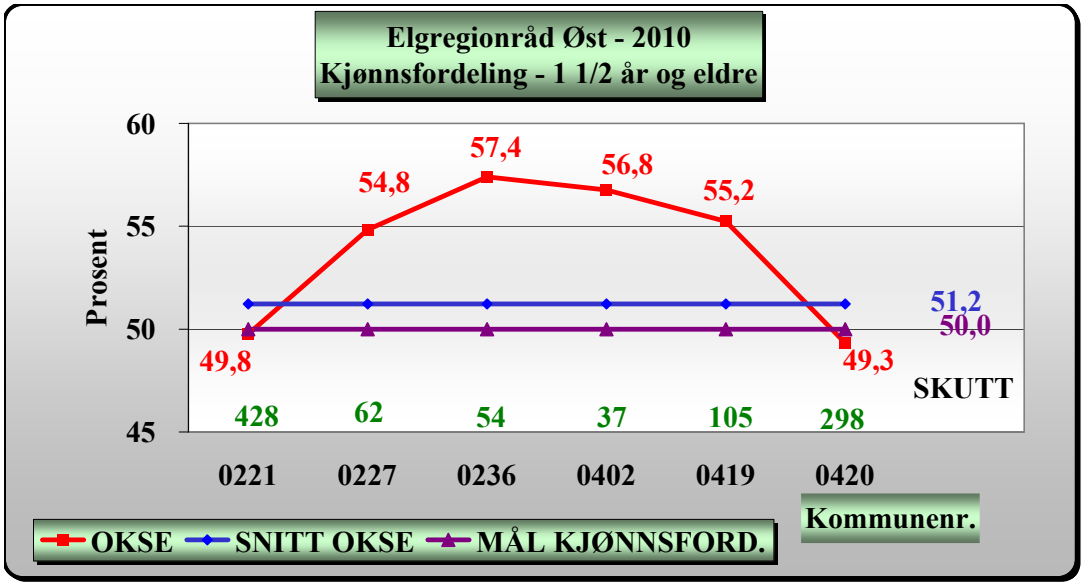
Elgregionråd Øst - 2010
Kjønnsfordeling - 1 1/2 år og eldre
Prosent
60
55
50
45
49,8
54,8
57,4
56,8
55,2
49,3
51,2
50,0
428
62
54
37
105
298
SKUTT
0221
0227
0236
0402
0419
0420
Kommunenr.
OKSE
SNITT OKSE
MÅL KJØNNSFORD.

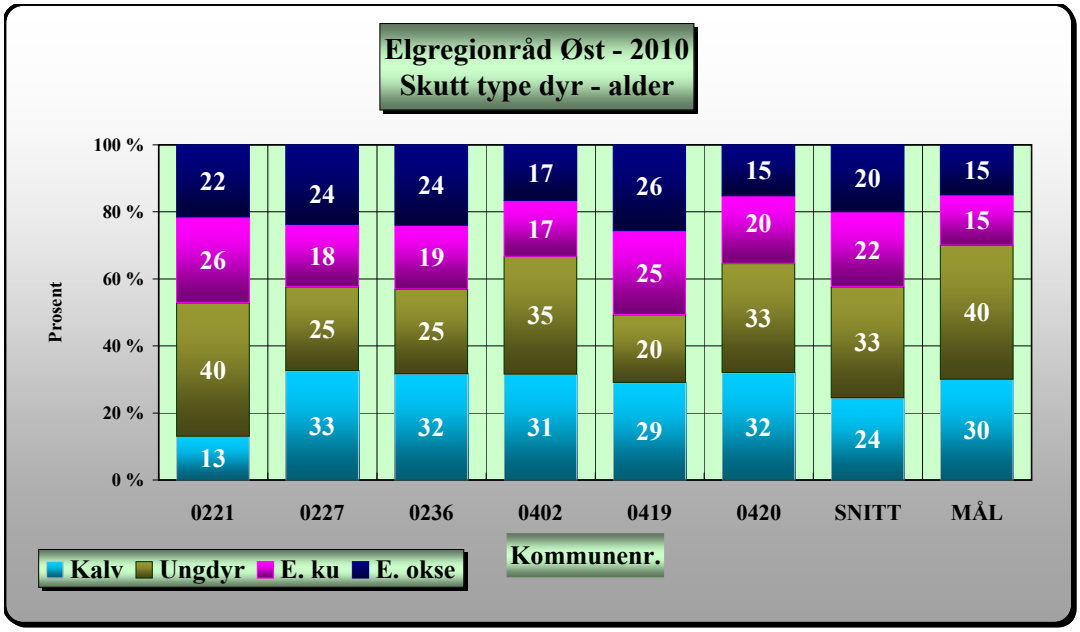
Elgregionråd Øst - 2010
Skutt type dyr - alder
Prosent
100 %
80 %
60 %
40 %
20 %
0 %
0221: 13, 40, 26, 22
0227: 33, 25, 18, 24
0236: 32, 25, 19, 24
0402: 31, 35, 17, 17
0419: 29, 20, 25, 26
0420: 32, 33, 20, 15
SNITT: 24, 33, 22, 20
MÅL: 30, 40, 15, 15
0221
0227
0236
0402
0419
0420
SNITT
MÅL
Kommunenr.
Kalv
Ungdyr
E. ku
E. okse

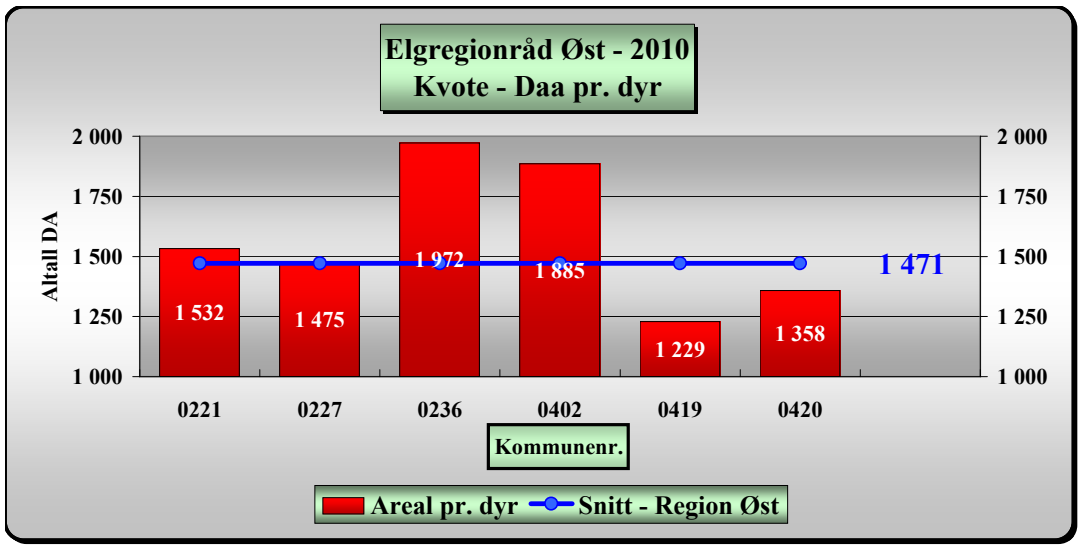
Elgregionråd Øst - 2010
Kvote - Daa pr. dyr
Altall DA
2 000
1 750
1 500
1 250
1 000
1 532
1 475
1 972
1 885
1 229
1 358
1 471
0221
0227
0236
0402
0419
0420
Kommunenr.
Areal pr. dyr
Snitt - Region Øst

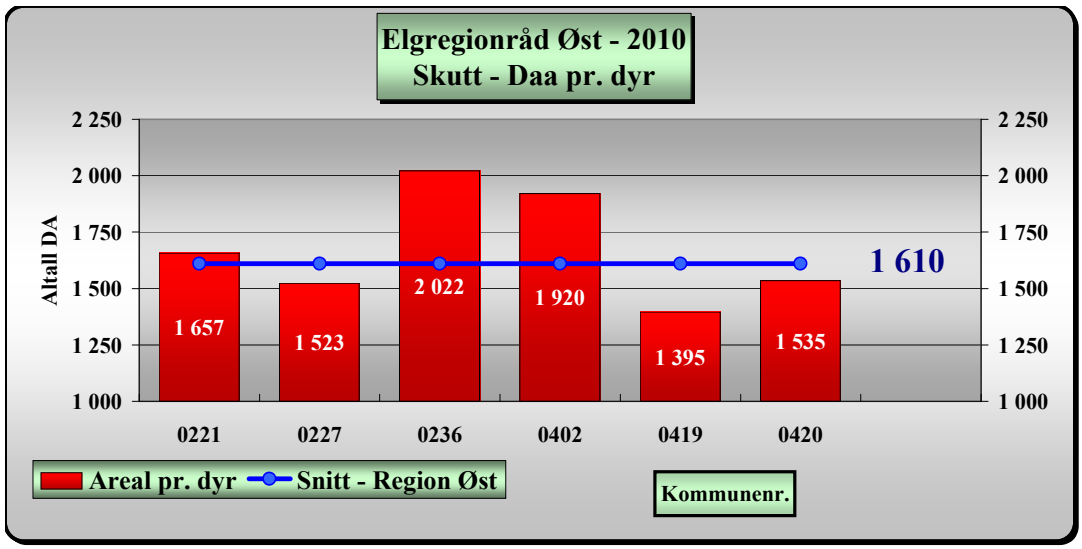
Elgregionråd Øst - 2010
Skutt - Daa pr. dyr
Altall DA
2 250
2 000
1 750
1 500
1 250
1 000
1 657
1 523
2 022
1 920
1 395
1 535
1 610
0221
0227
0236
0402
0419
0420
Areal pr. dyr
Snitt - Region Øst
Kommunenr.