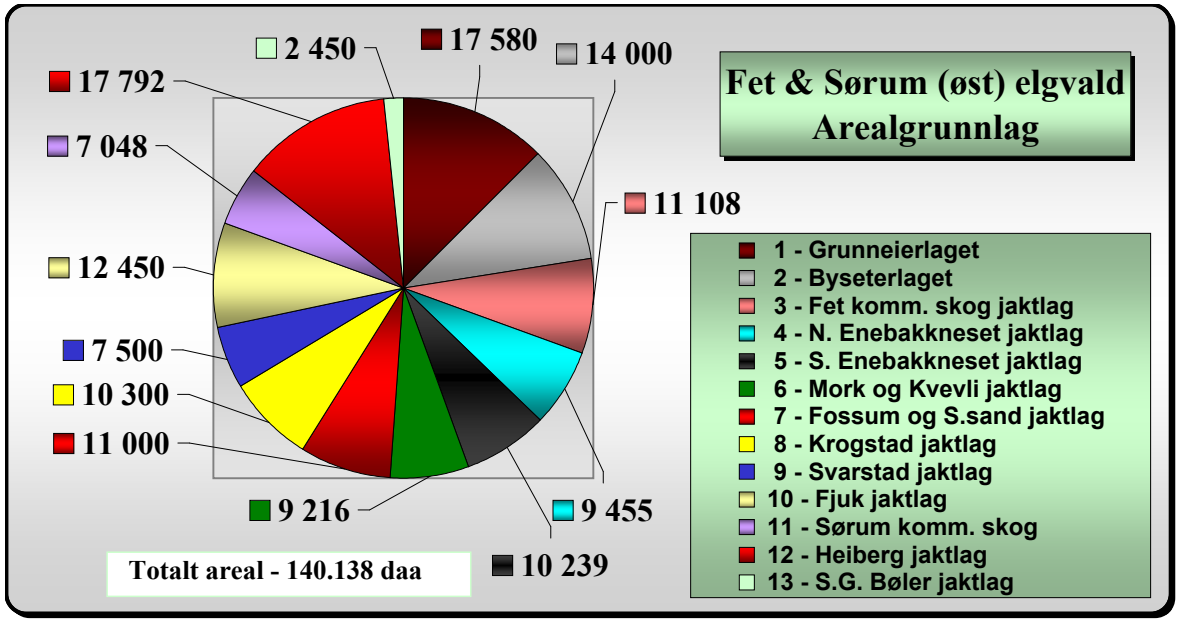
Fet & Sørum (øst) elgvald
Arealgrunnlag
2 450
17 580
14 000
17 792
7 048
11 108
12 450
7 500
10 300
11 000
9 216
9 455
10 239
Totalt areal - 140.138 daa
1 - Grunneierlaget
2 - Byseterlaget
3 - Fet komm. skog jaktlag
4 - N. Enebakkneset jaktlag
5 - S. Enebakkneset jaktlag
6 - Mork og Kvevli jaktlag
7 - Fossum og S.sand jaktlag
8 - Krogstad jaktlag
9 - Svarstad jaktlag
10 - Fjuk jaktlag
11 - Sørum komm. skog
12 - Heiberg jaktlag
13 - S.G. Bøler jaktlag

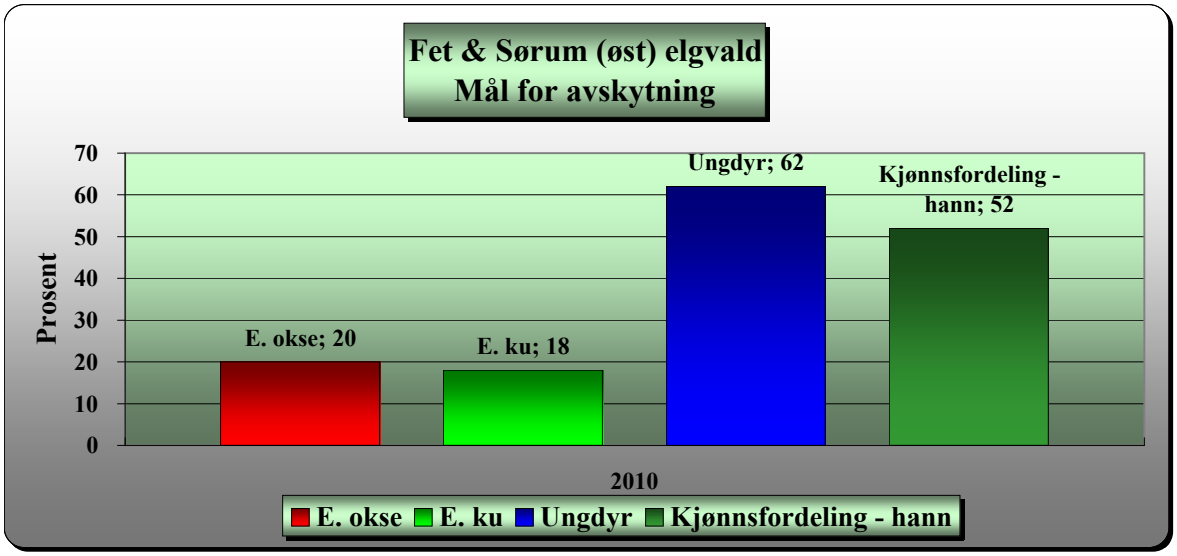
Fet & Sørum (øst) elgvald
Mål for avskytning
Prosent
70
60
50
40
30
20
10
0
E. okse; 20
E. ku; 18
Ungdyr; 62
Kjønnsfordeling - hann; 52
2010
E. okse
E. ku
Ungdyr
Kjønnsfordeling - hann

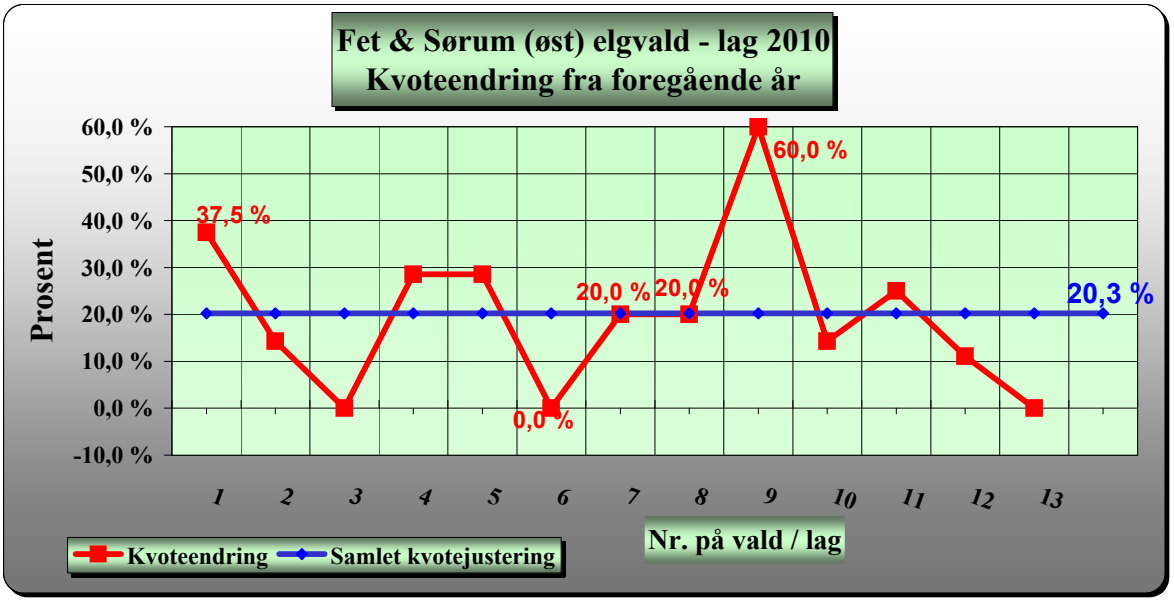
Fet & Sørum (øst) elgvald - lag 2010
Kvoteendring fra foregående år
Prosent
60,0 %
50,0 %
40,0 %
30,0 %
20,0 %
10,0 %
0,0 %
-10,0 %
37,5 %
0,0 %
20,0 %
20,0 %
60,0 %
20,3 %
1
2
3
4
5
6
7
8
9
10
11
12
13
Nr. på vald / lag
Kvoteendring
Samlet kvotejustering


Fet & Sørum (øst) elgvald - 2010
Avvik i forhold til målsatt avskyting
Antall (avvik)
3
2
1
0
-1
-2
-3
-4
-5
-6
-2
-1
1
-2
1
-3
3
-6
E. okse
E. ku
Åring
Kvige
Kalv
Samlet
Okse samlet
Ku samlet
Avvik fra målsatt kvote
-2
-1
1
-2
1
-3
3
-6
E. okse E. ku Åring Kvige Kalv Samlet Okse samlet Ku samlet

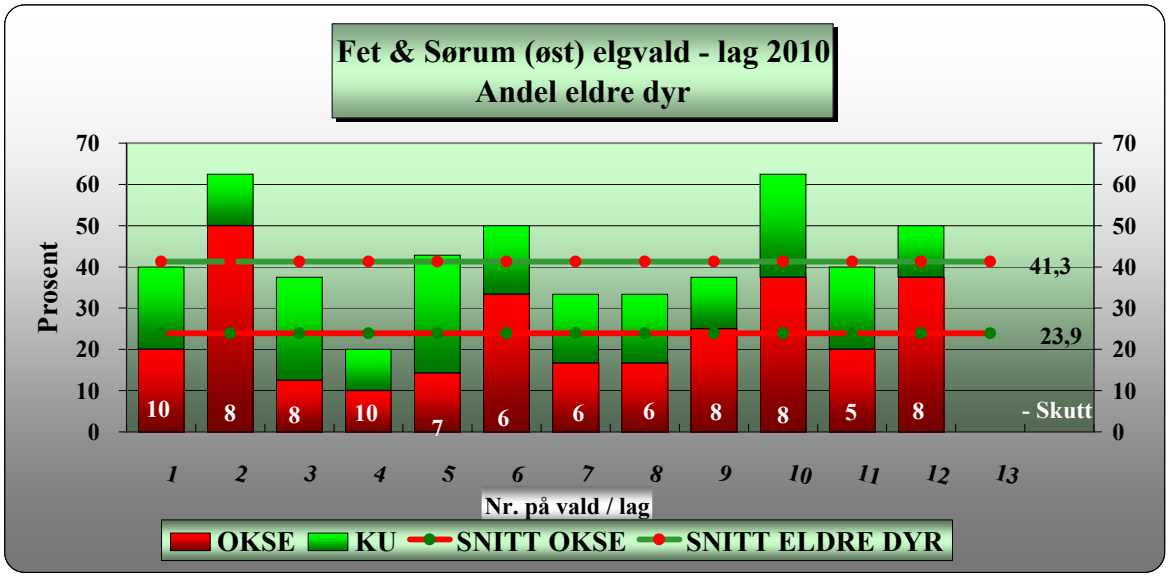
Fet & Sørum (øst) elgvald - lag 2010
Andel eldre dyr
Prosent
70
60
50
40
30
20
10
0
41,3
23,9
10
8
8
10
7
6
6
6
8
8
5
8
- Skutt
1
2
3
4
5
6
7
8
9
10
11
12
13
Nr. på vald / lag
OKSE KU SNITT OKSE SNITT ELDRE DYR

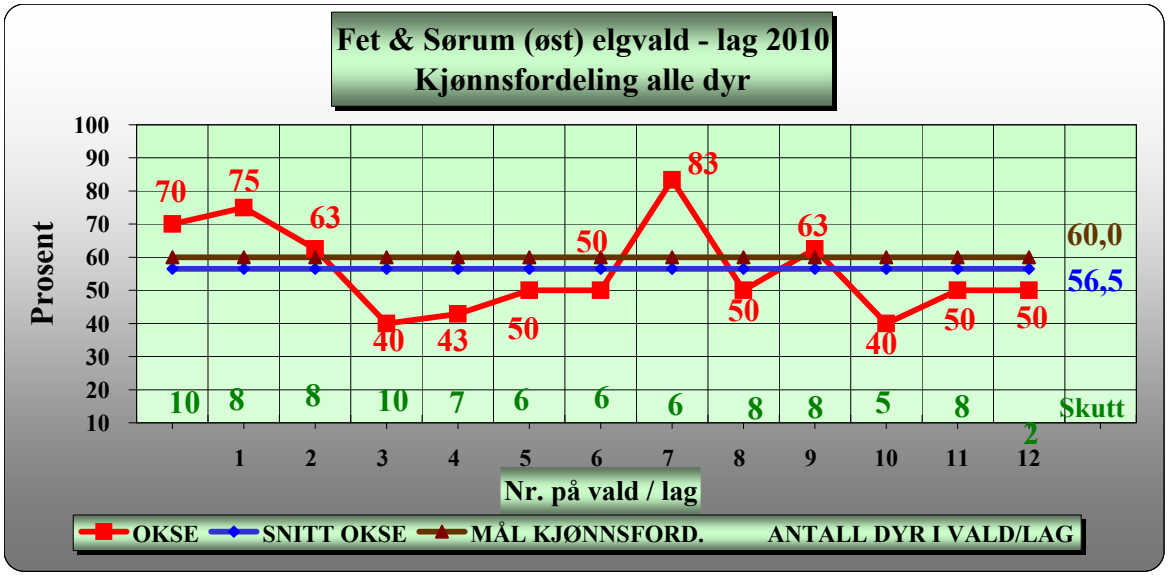
Fet & Sørum (øst) elgvald - lag 2010
Kjønnsfordeling alle dyr
Prosent
100
90
80
70
60
50
40
30
20
10
70
75
63
40
43
50
50
83
50
63
40
50
50
60,0
56,5
10
8
8
10
7
6
6
6
8
8
5
8
2
Skutt
1
2
3
4
5
6
7
8
9
10
11
12
Nr. på vald / lag
OKSE SNITT OKSE MÅL KJØNNSFORD. ANTALL DYR I VALD/LAG

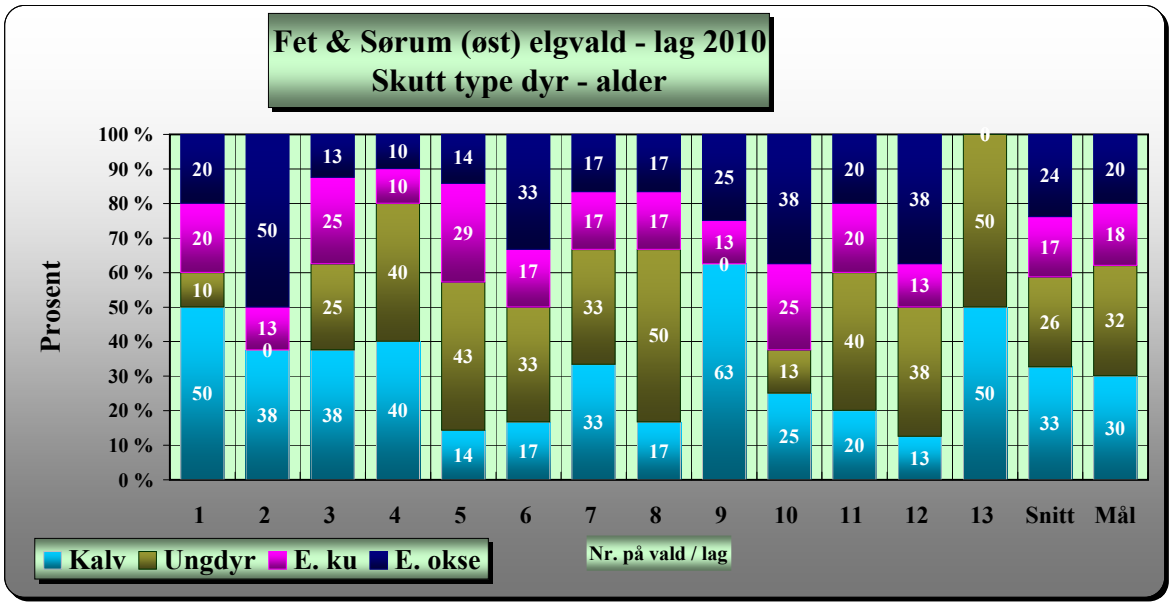
Fet & Sørum (øst) elgvald - lag 2010
Skutt type dyr - alder
Prosent
100 %
90 %
80 %
70 %
60 %
50 %
40 %
30 %
20 %
10 %
0 %
1 2 3 4 5 6 7 8 9 10 11 12 13 Snitt Mål
Kalv Ungdyr E. ku E. okse
Nr. på vald / lag

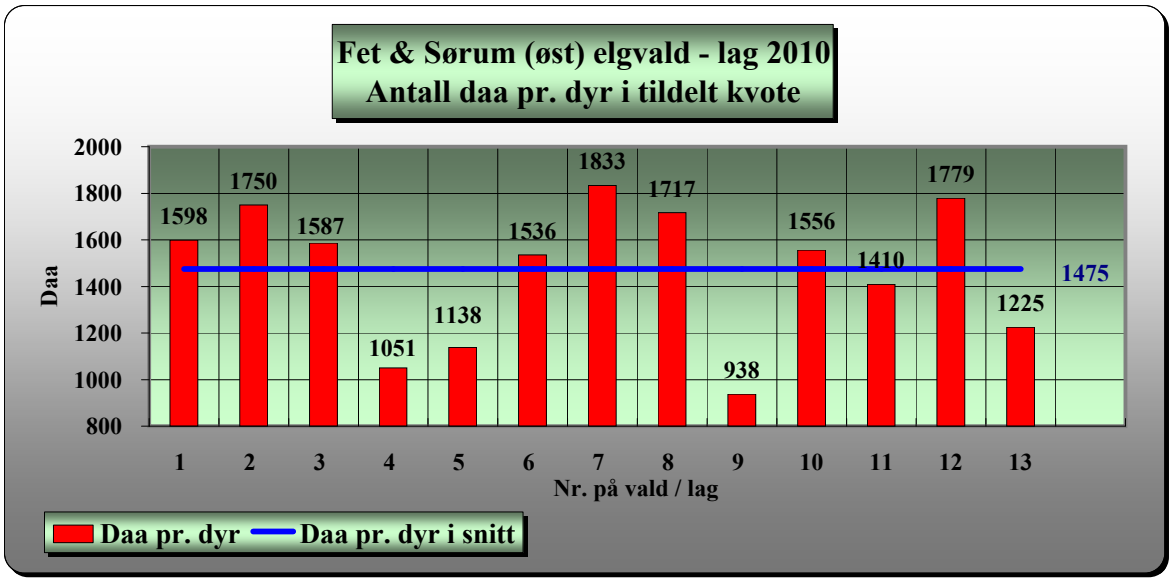
Fet & Sørum (øst) elgvald - lag 2010
Antall daa pr. dyr i tildelt kvote
Daa
2000
1800
1600
1400
1200
1000
800
1598
1750
1587
1051
1138
1536
1833
1717
938
1556
1410
1779
1225
1475
1 2 3 4 5 6 7 8 9 10 11 12 13
Nr. på vald / lag
Daa pr. dyr
Daa pr. dyr i snitt