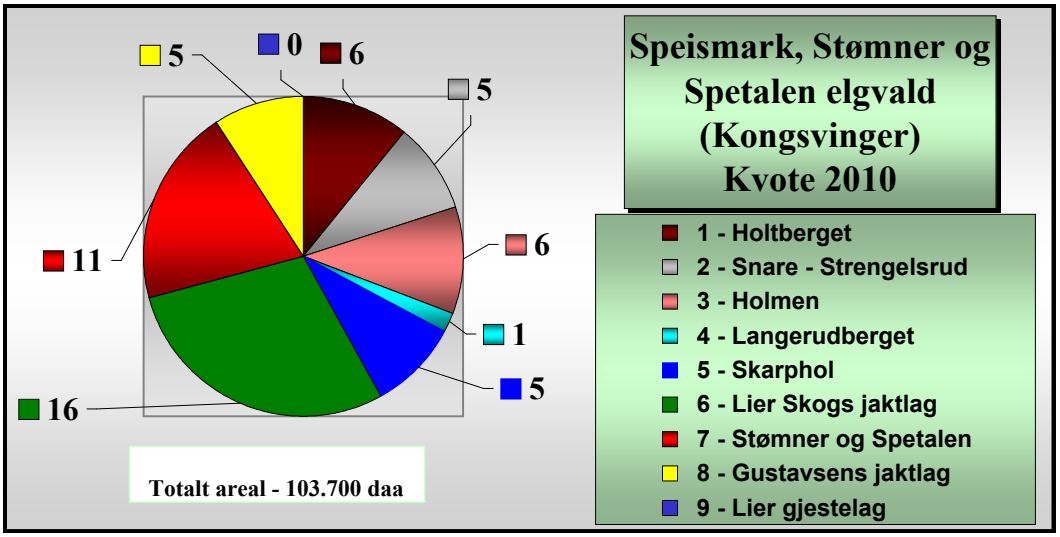
Speismark, Stømner og Spetalen elgvald (Kongsvinger) Kvote 2010
5
0
6
5
6
1
5
11
16
Totalt areal - 103.700 daa
1 - Holtberget
2 - Snare - Strengelsrud
3 - Holmen
4 - Langerudberget
5 - Skarphol
6 - Lier Skogs jaktlag
7 - Stømner og Spetalen
8 - Gustavsens jaktlag
9 - Lier gjestelag

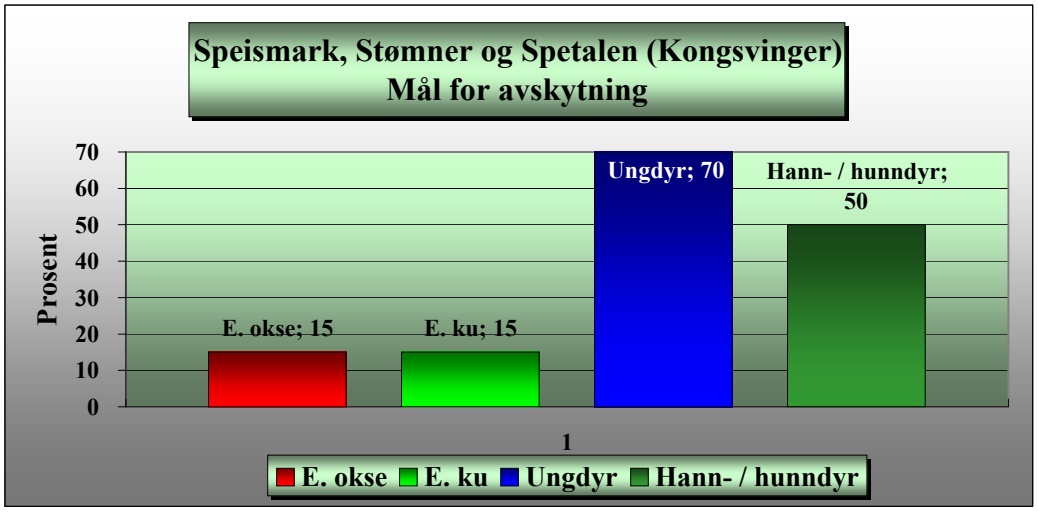
Speismark, Stømner og Spetalen (Kongsvinger)
Mål for avskytning
Prosent
70
60
50
40
30
20
10
0
E. okse; 15
E. ku; 15
Ungdyr; 70
Hann- / hunndyr; 50
1
E. okse
E. ku
Ungdyr
Hann- / hunndyr

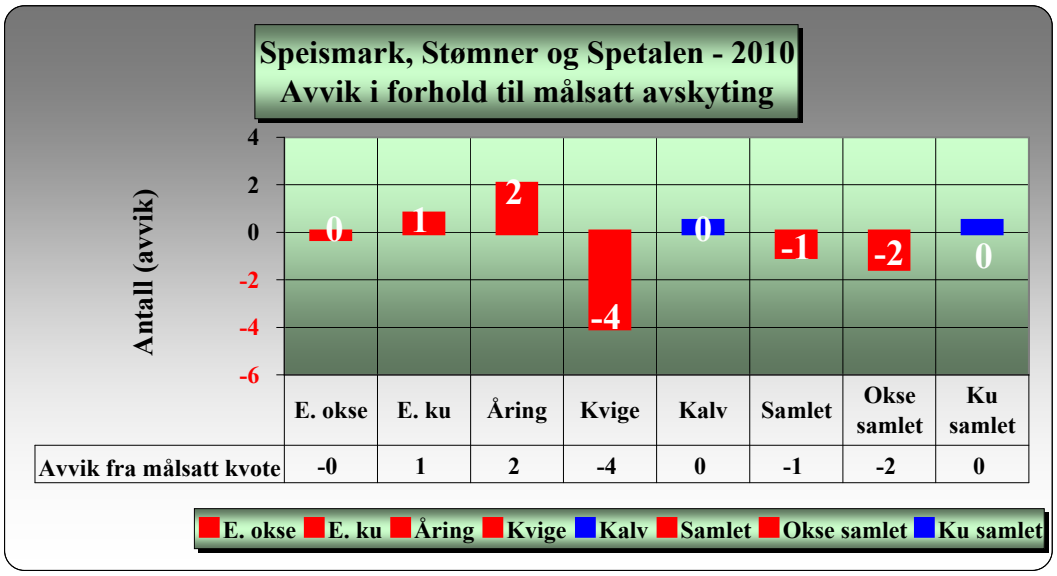
Speismark, Stømner og Spetalen - 2010
Avvik i forhold til målsatt avskyting
Antall (avvik)
4
2
0
-2
-4
-6
0
1
2
-4
0
-1
-2
0
E. okse
E. ku
Åring
Kvige
Kalv
Samlet
Okse samlet
Ku samlet
Avvik fra målsatt kvote
-0
1
2
-4
0
-1
-2
0
E. okse
E. ku
Åring
Kvige
Kalv
Samlet
Okse samlet
Ku samlet

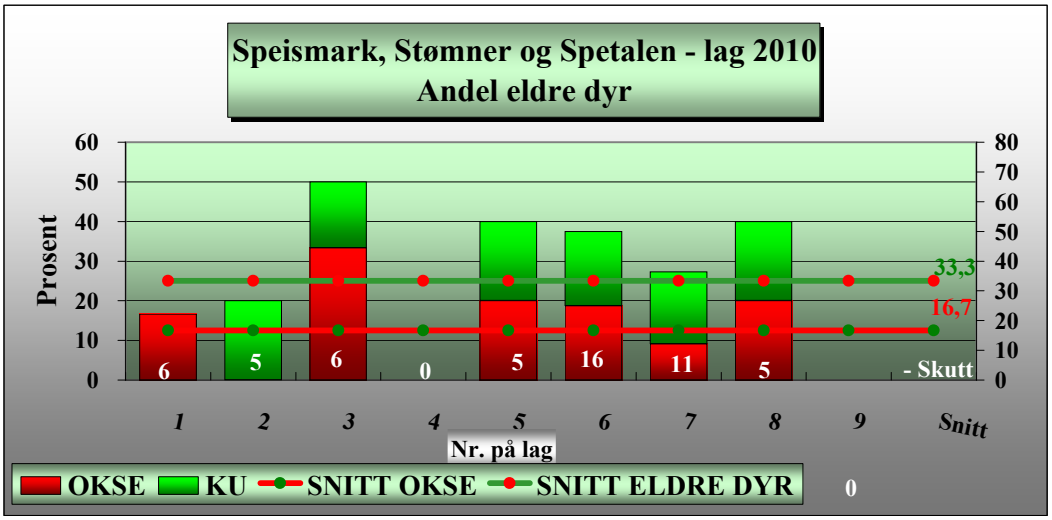
Speismark, Stømner og Spetalen - lag 2010
Andel eldre dyr
Prosent
60
50
40
30
20
10
0
80
70
60
50
40
30
20
10
0
33,3
16,7
6
5
6
0
5
16
11
5
- Skutt
1
2
3
4
5
6
7
8
9
Snitt
Nr. på lag
OKSE
KU
SNITT OKSE
SNITT ELDRE DYR
0

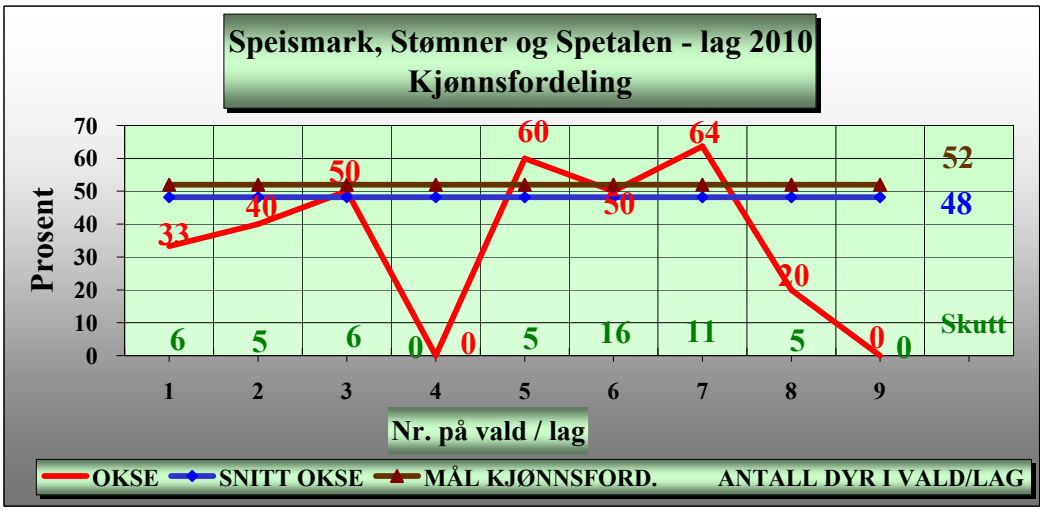
Speismark, Stømner og Spetalen - lag 2010
Kjønnsfordeling
Prosent
70
60
50
40
30
20
10
0
33
40
50
0
60
50
64
20
0
52
48
Skutt
6
5
6
0
0
5
16
11
5
0
0
1
2
3
4
5
6
7
8
9
Nr. på vald / lag
OKSE
SNITT OKSE
MÅL KJØNNSFORD.
ANTALL DYR I VALD/LAG

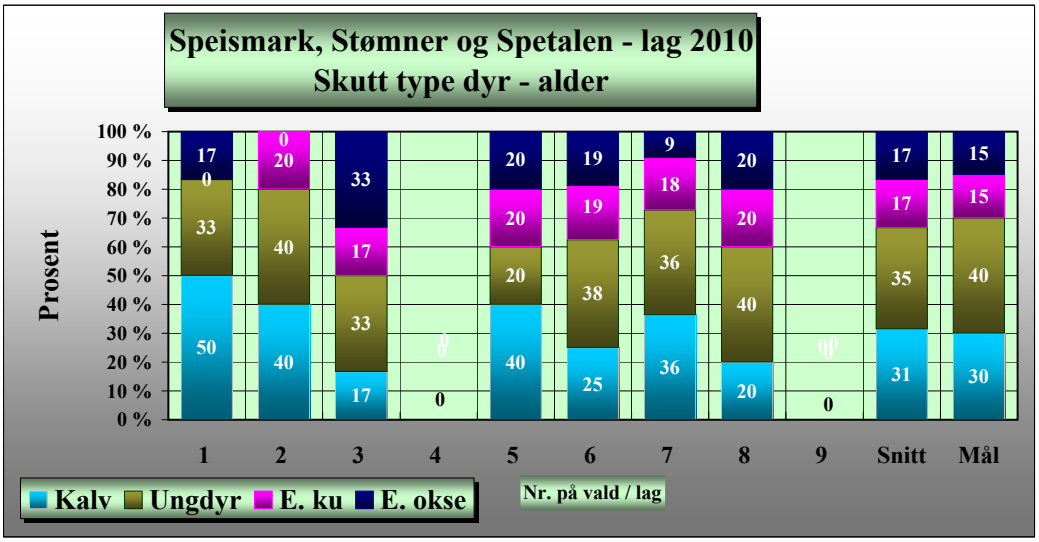
Speismark, Stømner og Spetalen - lag 2010
Skutt type dyr - alder
Prosent
100 %
90 %
80 %
70 %
60 %
50 %
40 %
30 %
20 %
10 %
0 %
17
0
33
50
0
20
40
40
33
17
33
17
0
0
20
20
20
40
19
19
38
25
9
18
36
36
20
20
40
20
0
17
17
35
31
15
15
40
30
1
2
3
4
5
6
7
8
9
Snitt
Mål
Kalv
Ungdyr
E. ku
E. okse
Nr. på vald / lag