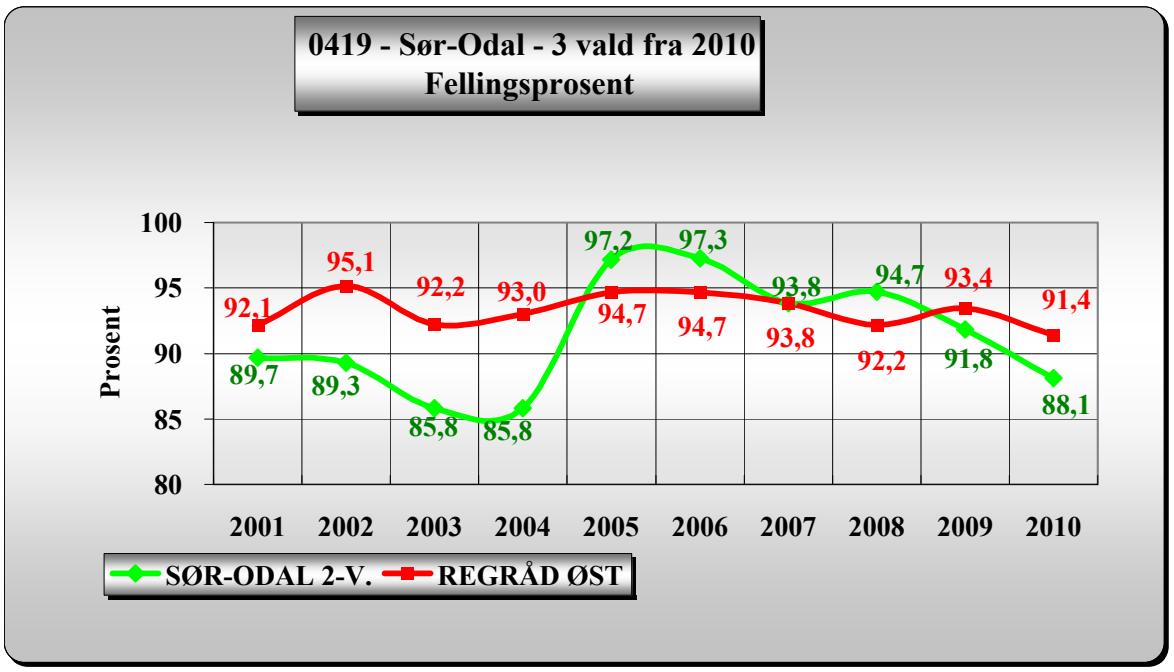
0419 - Sør-Odal - 3 vald fra 2010
Fellingsprosent
Prosent
100
95
90
85
80
2001 2002 2003 2004 2005 2006 2007 2008 2009 2010
92,1 95,1 92,2 93,0 94,7 94,7 93,8 92,2 93,4 91,4
89,7 89,3 85,8 85,8 97,2 97,3 93,8 94,7 91,8 88,1
SØR-ODAL 2-V.
REGRÅD ØST

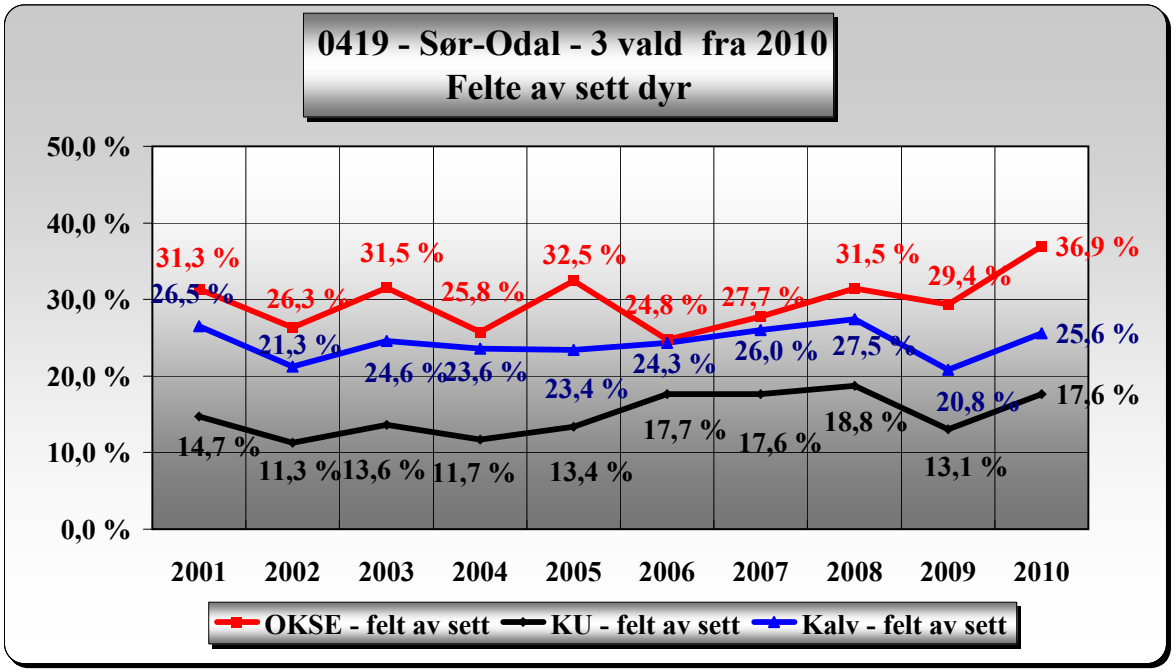
0419 - Sør-Odal - 3 vald fra 2010
Felte av sett dyr
50,0 %
40,0 %
30,0 %
20,0 %
10,0 %
0,0 %
2001 2002 2003 2004 2005 2006 2007 2008 2009 2010
31,3 % 26,3 % 31,5 % 25,8 % 32,5 % 24,8 % 27,7 % 31,5 % 29,4 % 36,9 %
26,5 % 21,3 % 24,6 % 23,6 % 23,4 % 24,3 % 26,0 % 27,5 % 20,8 % 25,6 %
14,7 % 11,3 % 13,6 % 11,7 % 13,4 % 17,7 % 17,6 % 18,8 % 13,1 % 17,6 %
OKSE - felt av sett
KU - felt av sett
Kalv - felt av sett

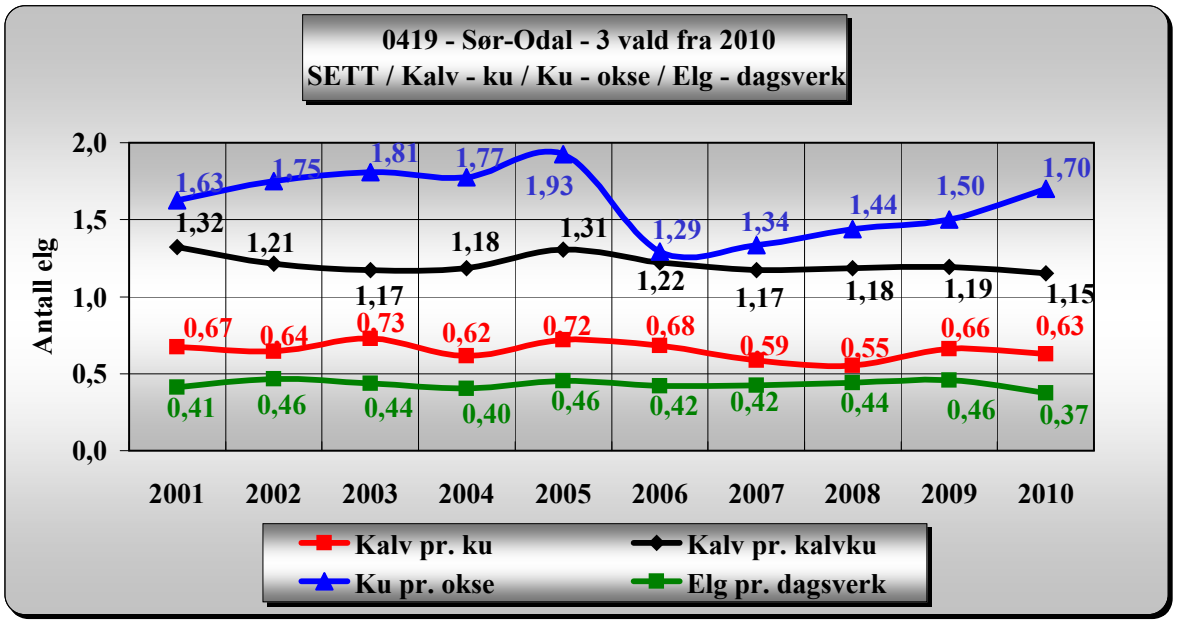
0419 - Sør-Odal - 3 vald fra 2010
SETT / Kalv - ku / Ku - okse / Elg - dagsverk
Antall elg
2,0
1,5
1,0
0,5
0,0
2001 2002 2003 2004 2005 2006 2007 2008 2009 2010
1,63 1,75 1,81 1,77 1,93 1,29 1,34 1,44 1,50 1,70
1,32 1,21 1,17 1,18 1,31 1,22 1,17 1,18 1,19 1,15
0,67 0,64 0,73 0,62 0,72 0,68 0,59 0,55 0,66 0,63
0,41 0,46 0,44 0,40 0,46 0,42 0,42 0,44 0,46 0,37
Kalv pr. ku
Kalv pr. kalvku
Ku pr. okse
Elg pr. dagsverk

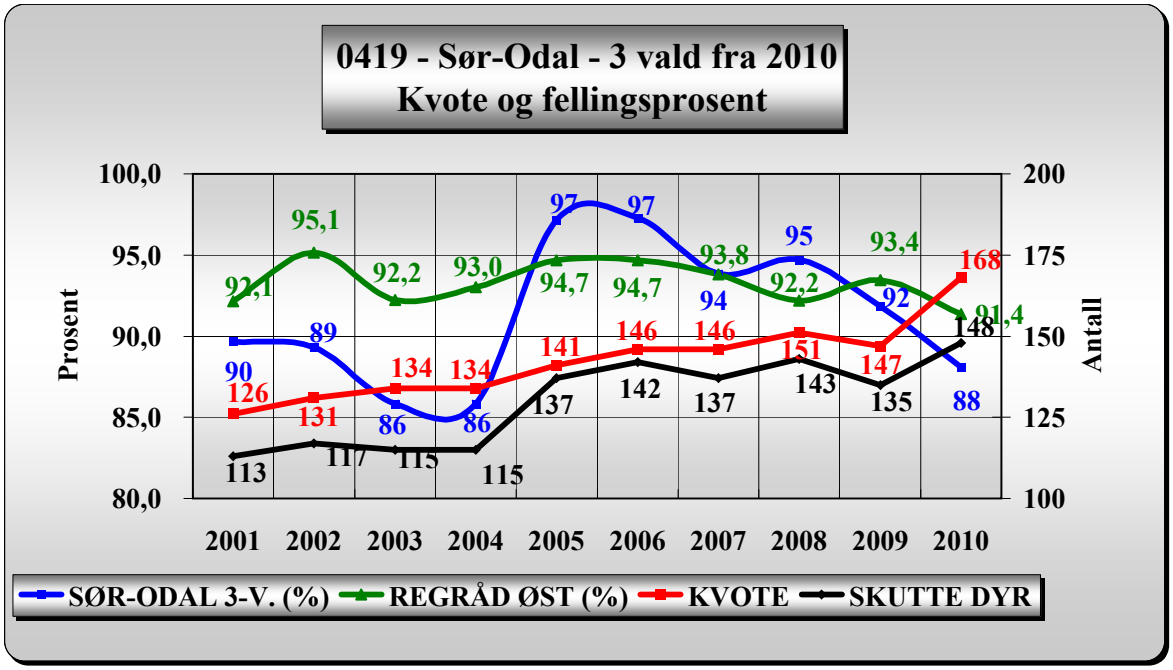
0419 - Sør-Odal - 3 vald fra 2010
Kvote og fellingsprosent
Prosent
Antall
100,0
95,0
90,0
85,0
80,0
200
175
150
125
100
2001 2002 2003 2004 2005 2006 2007 2008 2009 2010
SØR-ODAL 3-V. (%)
REGRÅD ØST (%)
KVOTE
SKUTTE DYR

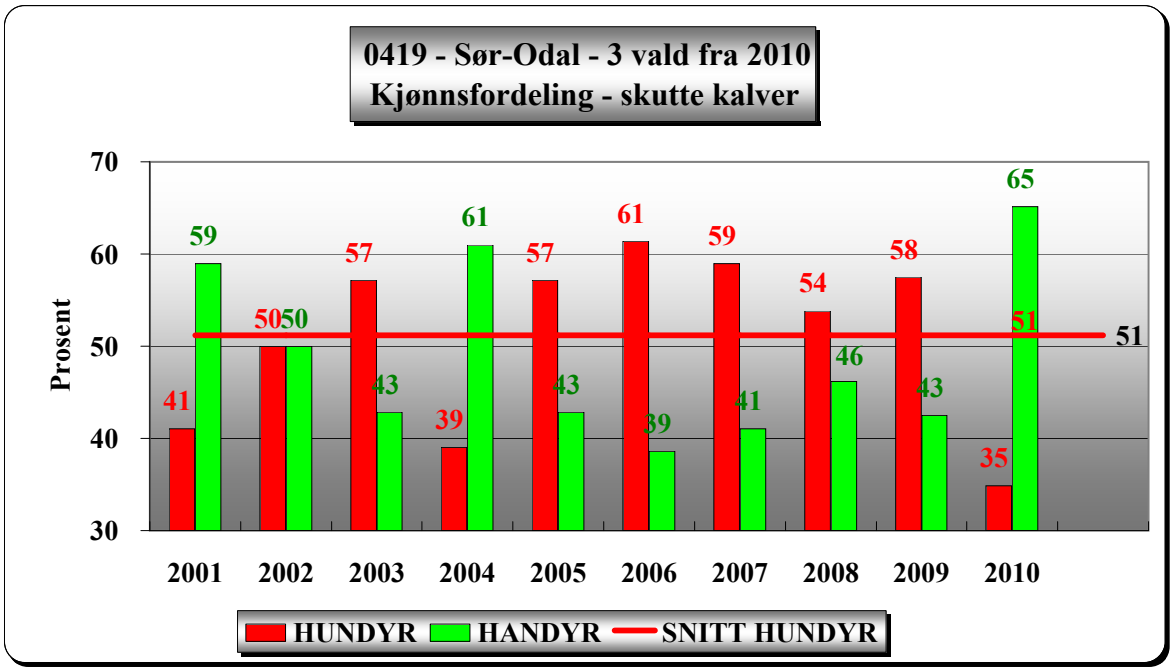
0419 - Sør-Odal - 3 vald fra 2010
Kjønnsfordeling - skutte kalver
Prosent
70
60
50
40
30
2001 2002 2003 2004 2005 2006 2007 2008 2009 2010
HUNDYR
HANDYR
SNITT HUNDYR

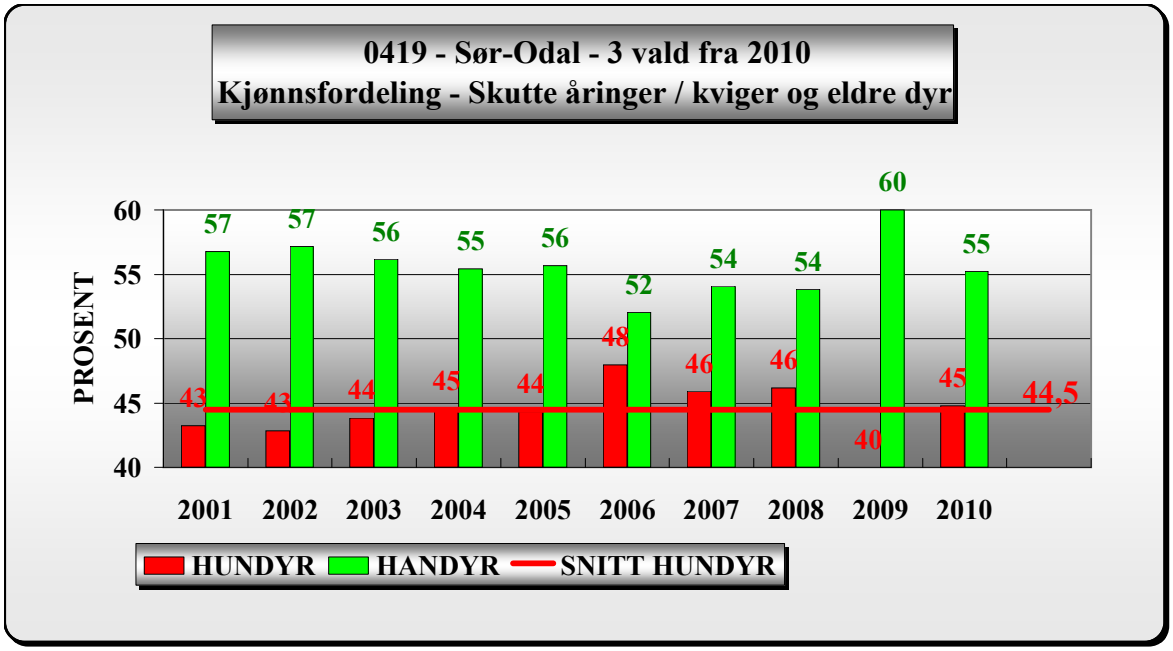
0419 - Sør-Odal - 3 vald fra 2010
Kjønnsfordeling - Skutte åringer / kviger og eldre dyr
PROSENT
60
55
50
45
40
2001 2002 2003 2004 2005 2006 2007 2008 2009 2010
HUNDYR
HANDYR
SNITT HUNDYR

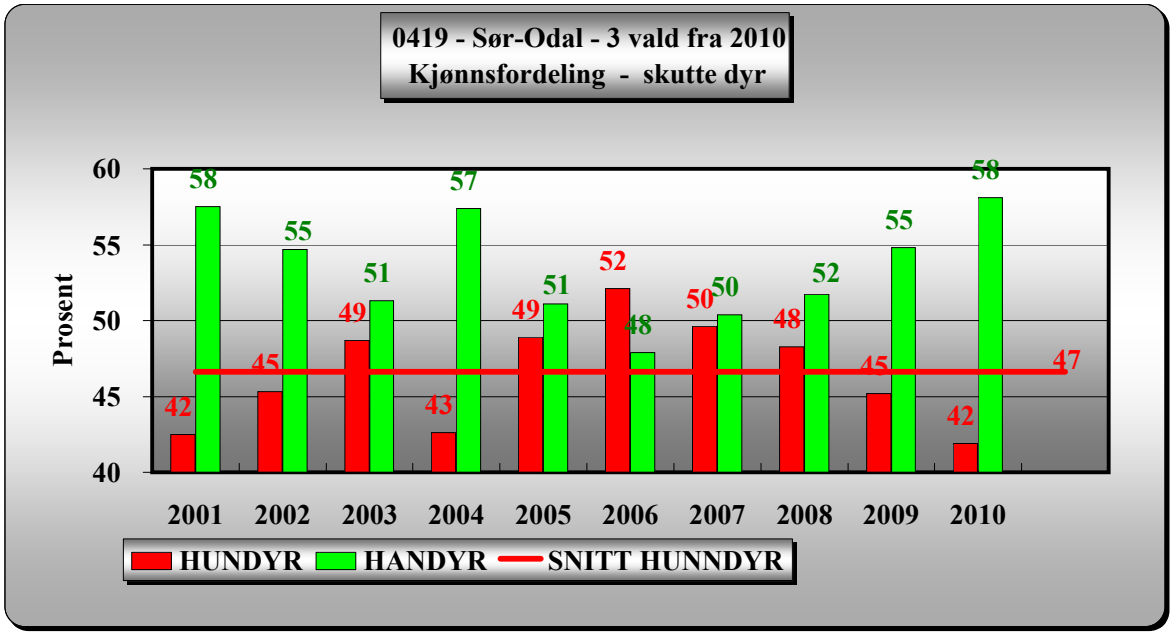
0419 - Sør-Odal - 3 vald fra 2010
Kjønnsfordeling - skutte dyr
Prosent
60
55
50
45
40
2001 2002 2003 2004 2005 2006 2007 2008 2009 2010
HUNDYR HANDYR SNITT HUNNDYR

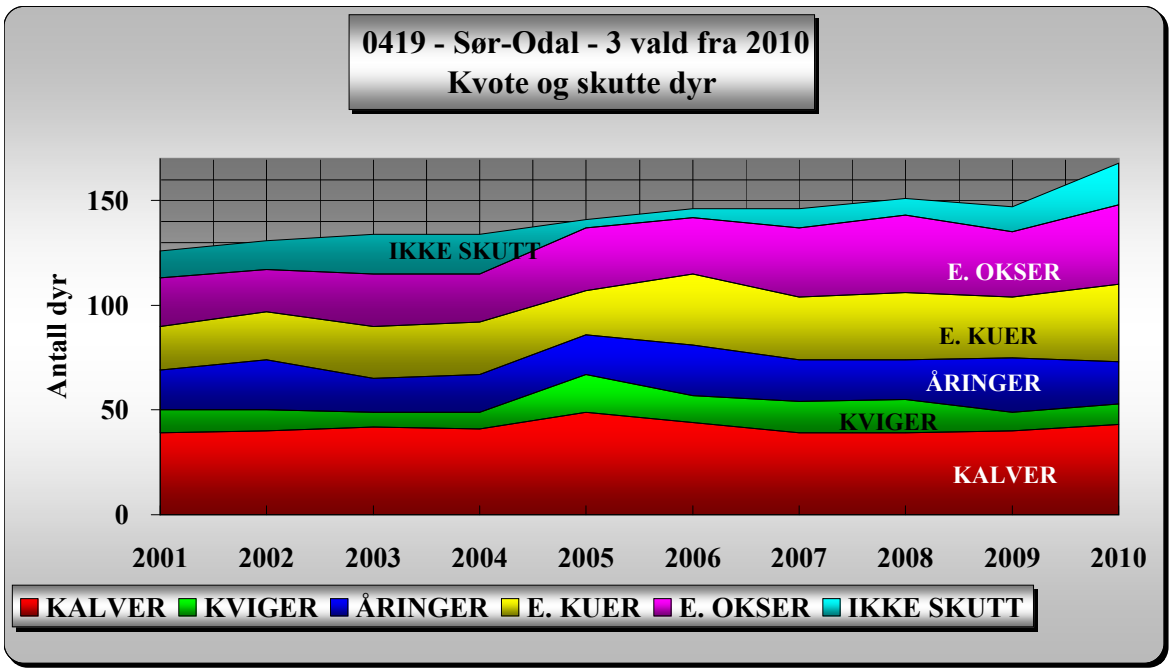
0419 - Sør-Odal - 3 vald fra 2010
Kvote og skutte dyr
Antall dyr
150
100
50
0
IKKE SKUTT
E. OKSER
E. KUER
ÅRINGER
KVIGER
KALVER
2001 2002 2003 2004 2005 2006 2007 2008 2009 2010
KALVER KVIGER ÅRINGER E. KUER E. OKSER IKKE SKUTT

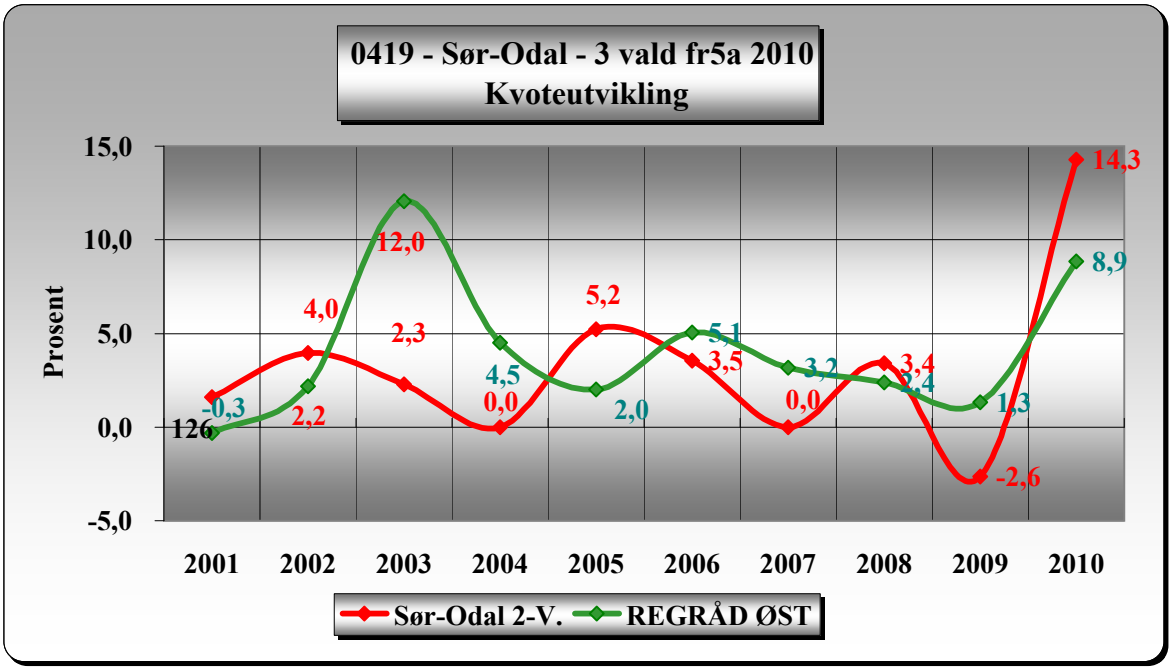
0419 - Sør-Odal - 3 vald fr5a 2010
Kvoteutvikling
Prosent
15,0
10,0
5,0
0,0
-5,0
2001 2002 2003 2004 2005 2006 2007 2008 2009 2010
Sør-Odal 2-V. REGRÅD ØST

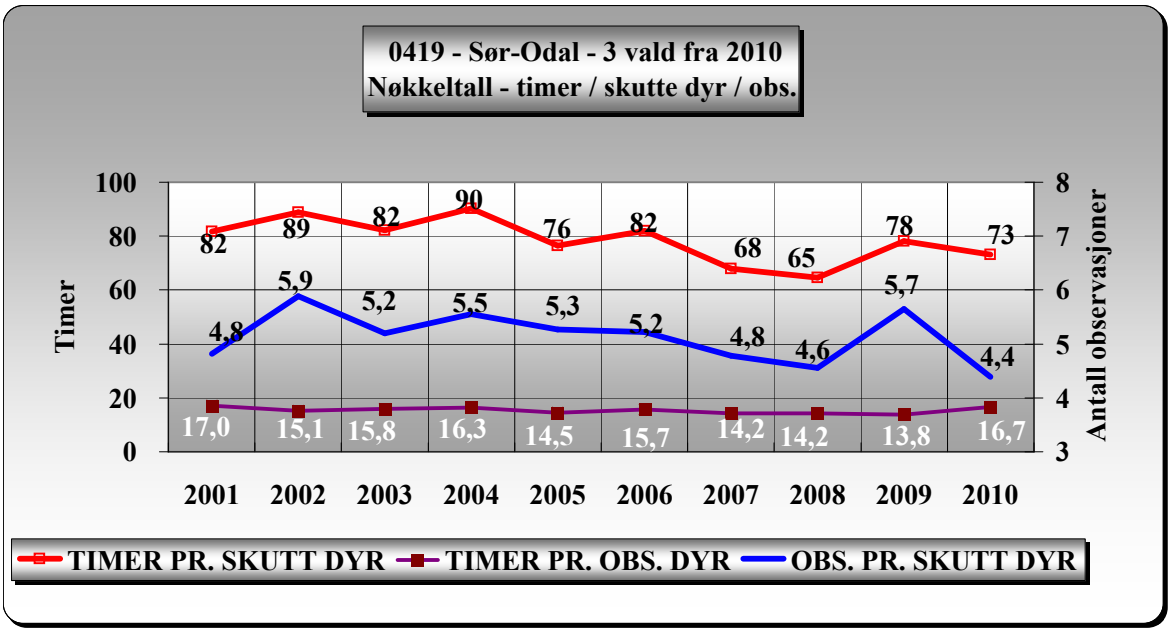
0419 - Sør-Odal - 3 vald fra 2010
Nøkkeltall - timer / skutte dyr / obs.
Timer
Antall observasjoner
100
80
60
40
20
0
8
7
6
5
4
3
82 89 82 90 76 82 68 65 78 73
4,8 5,9 5,2 5,5 5,3 5,2 4,8 4,6 5,7 4,4
17,0 15,1 15,8 16,3 14,5 15,7 14,2 14,2 13,8 16,7
2001 2002 2003 2004 2005 2006 2007 2008 2009 2010
TIMER PR. SKUTT DYR
TIMER PR. OBS. DYR
OBS. PR. SKUTT DYR

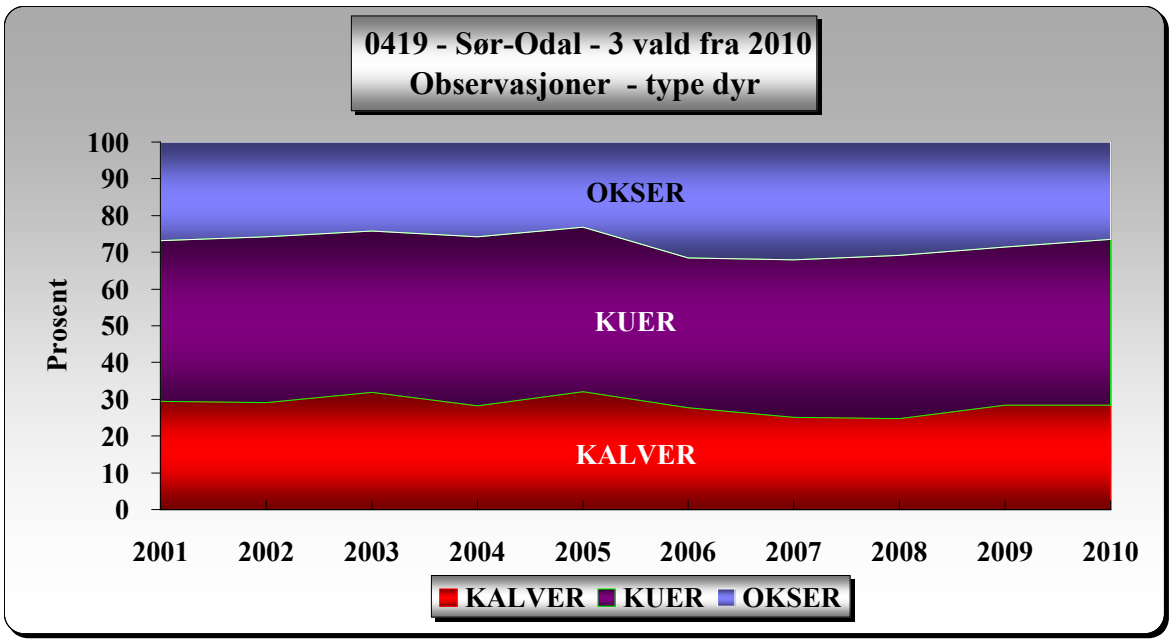
0419 - Sør-Odal - 3 vald fra 2010
Observasjoner - type dyr
Prosent
100
90
80
70
60
50
40
30
20
10
0
OKSER
KUER
KALVER
2001 2002 2003 2004 2005 2006 2007 2008 2009 2010
KALVER
KUER
OKSER

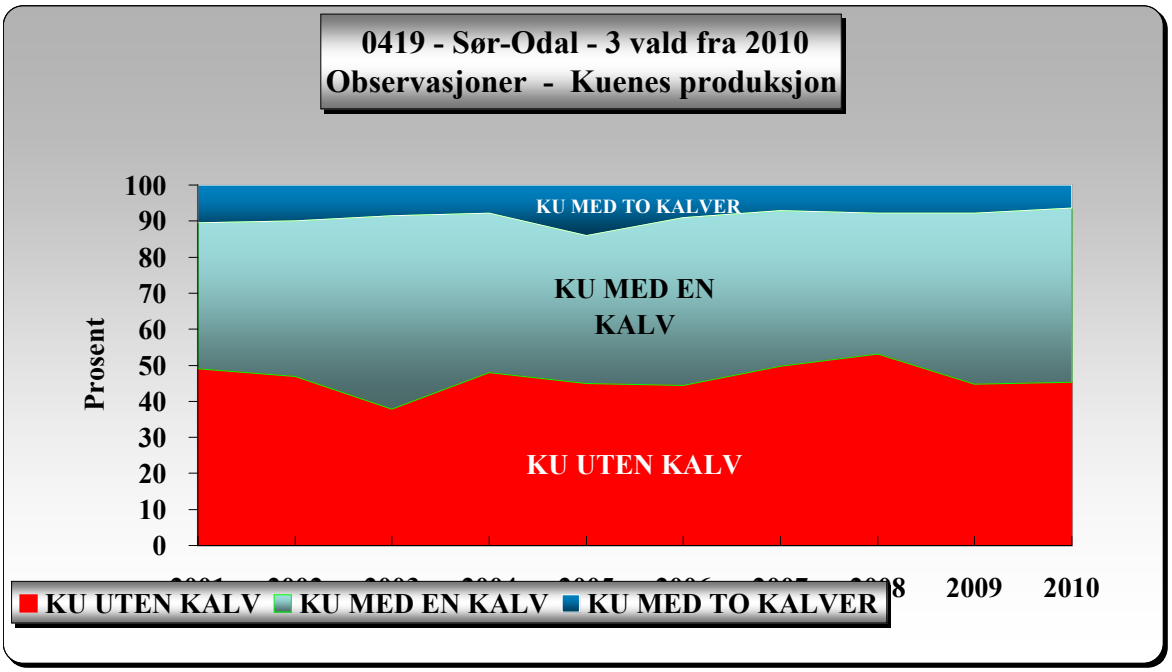
0419 - Sør-Odal - 3 vald fra 2010
Observasjoner - Kuenes produksjon
Prosent
100
90
80
70
60
50
40
30
20
10
0
KU MED TO KALVER
KU MED EN KALV
KU UTEN KALV
2009 2010
KU UTEN KALV
KU MED EN KALV
KU MED TO KALVER

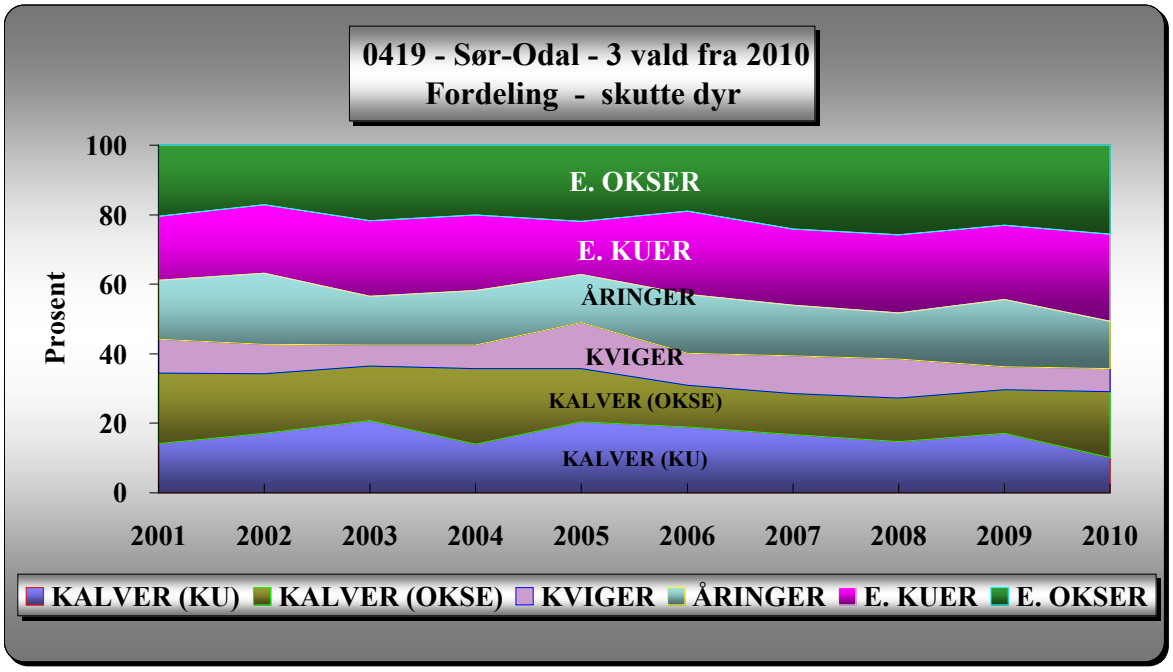
0419 - Sør-Odal - 3 vald fra 2010
Fordeling - skutte dyr
Prosent
100
80
60
40
20
0
E. OKSER
E. KUER
ÅRINGER
KVIGER
KALVER (OKSE)
KALVER (KU)
2001 2002 2003 2004 2005 2006 2007 2008 2009 2010
KALVER (KU) KALVER (OKSE) KVIGER ÅRINGER E. KUER E. OKSER

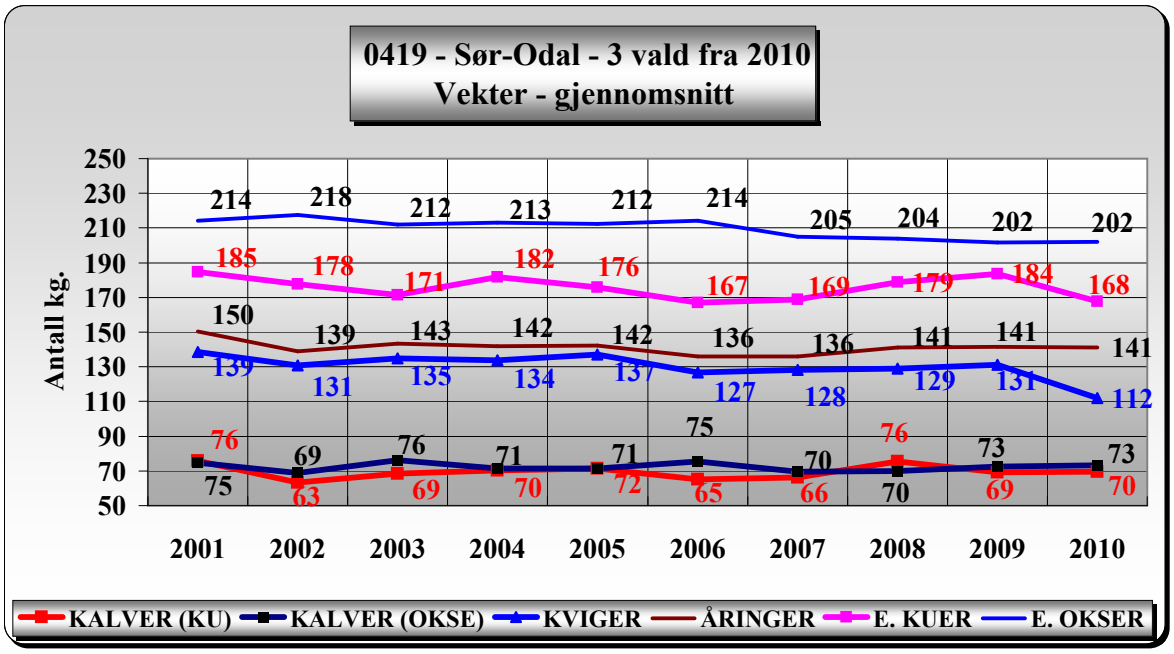
0419 - Sør-Odal - 3 vald fra 2010
Vekter - gjennomsnitt
Antall kg.
250 230 210 190 170 150 130 110 90 70 50
214 218 212 213 212 214 205 204 202 202
185 178 171 182 176 167 169 179 184 168
150 139 143 142 142 136 136 141 141 141
139 131 135 134 137 127 128 129 131 112
76 69 76 71 71 75 70 76 73 73
75 63 69 70 72 65 66 70 69 70
2001 2002 2003 2004 2005 2006 2007 2008 2009 2010
KALVER (KU) KALVER (OKSE) KVIGER ÅRINGER E. KUER E. OKSER

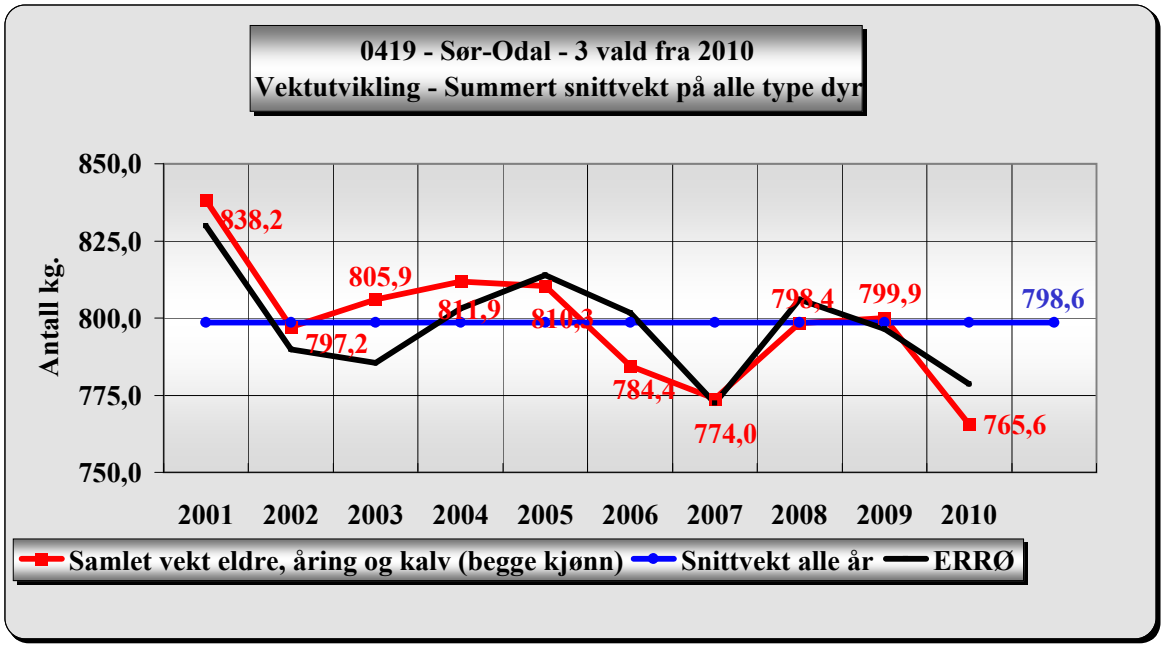
0419 - Sør-Odal - 3 vald fra 2010
Vektutvikling - Summert snittvekt på alle type dyr
Antall kg.
850,0 825,0 800,0 775,0 750,0
838,2
797,2
805,9
811,9
810,3
784,4
774,0
798,4
799,9
765,6
798,6
2001 2002 2003 2004 2005 2006 2007 2008 2009 2010
Samlet vekt eldre, åring og kalv (begge kjønn) Snittvekt alle år ERRØ

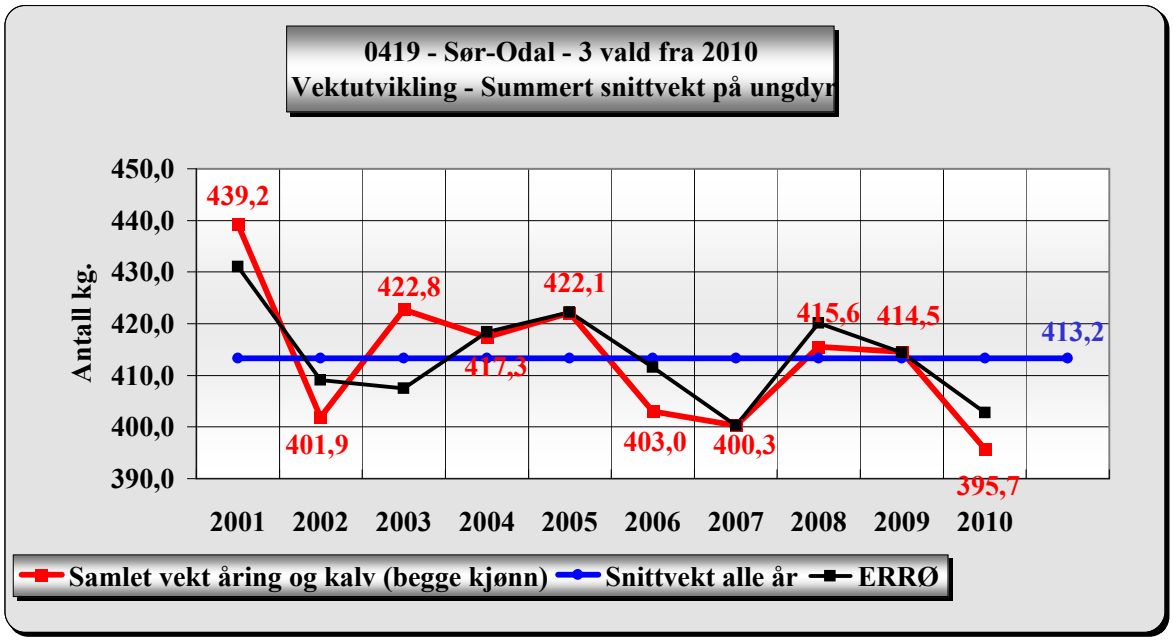
0419 - Sør-Odal - 3 vald fra 2010
Vektutvikling - Summert snittvekt på ungdyr
Antall kg.
450,0
440,0
430,0
420,0
410,0
400,0
390,0
439,2
401,9
422,8
417,3
422,1
403,0
400,3
415,6
414,5
395,7
413,2
2001
2002
2003
2004
2005
2006
2007
2008
2009
2010
Samlet vekt åring og kalv (begge kjønn)
Snittvekt alle år
ERRØ

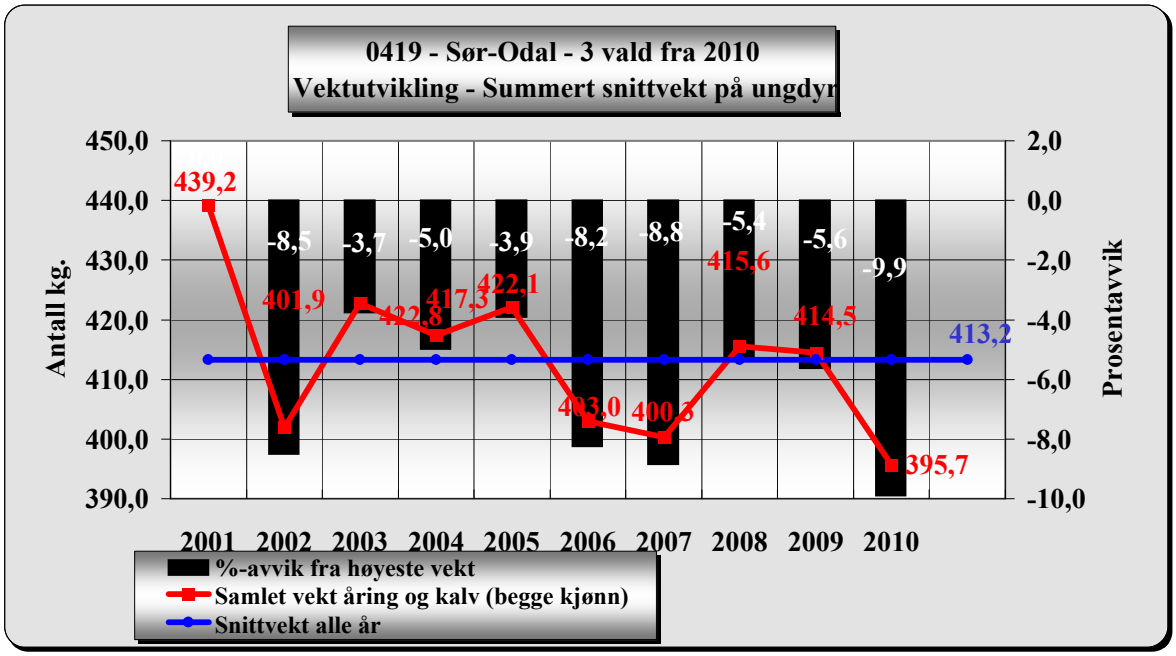
0419 - Sør-Odal - 3 vald fra 2010
Vektutvikling - Summert snittvekt på ungdyr
Antall kg.
Prosentavvik
450,0
440,0
430,0
420,0
410,0
400,0
390,0
2,0
0,0
-2,0
-4,0
-6,0
-8,0
-10,0
439,2
-8,5
-3,7
-5,0
-3,9
-8,2
-8,8
-5,4
-5,6
-9,9
401,9
422,8
417,3
422,1
403,0
400,3
415,6
414,5
395,7
413,2
2001
2002
2003
2004
2005
2006
2007
2008
2009
2010
%-avvik fra høyeste vekt
Samlet vekt åring og kalv (begge kjønn)
Snittvekt alle år

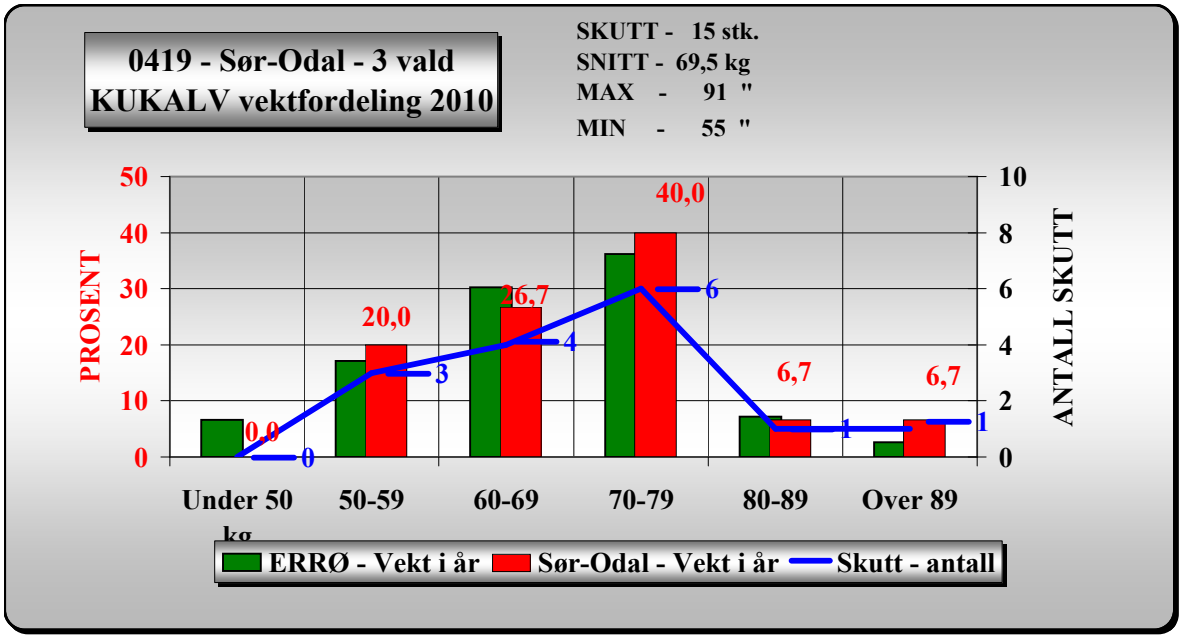
0419 - Sør-Odal - 3 vald
KUKALV vektfordeling 2010
SKUTT - 15 stk.
SNITT - 69,5 kg
MAX - 91 "
MIN - 55 "
PROSENT
ANTALL SKUTT
50
40
30
20
10
0
10
8
6
4
2
0
0,0
20,0
26,7
40,0
6,7
6,7
0
3
4
6
1
1
Under 50 kg
50-59
60-69
70-79
80-89
Over 89
ERRØ - Vekt i år
Sør-Odal - Vekt i år
Skutt - antall

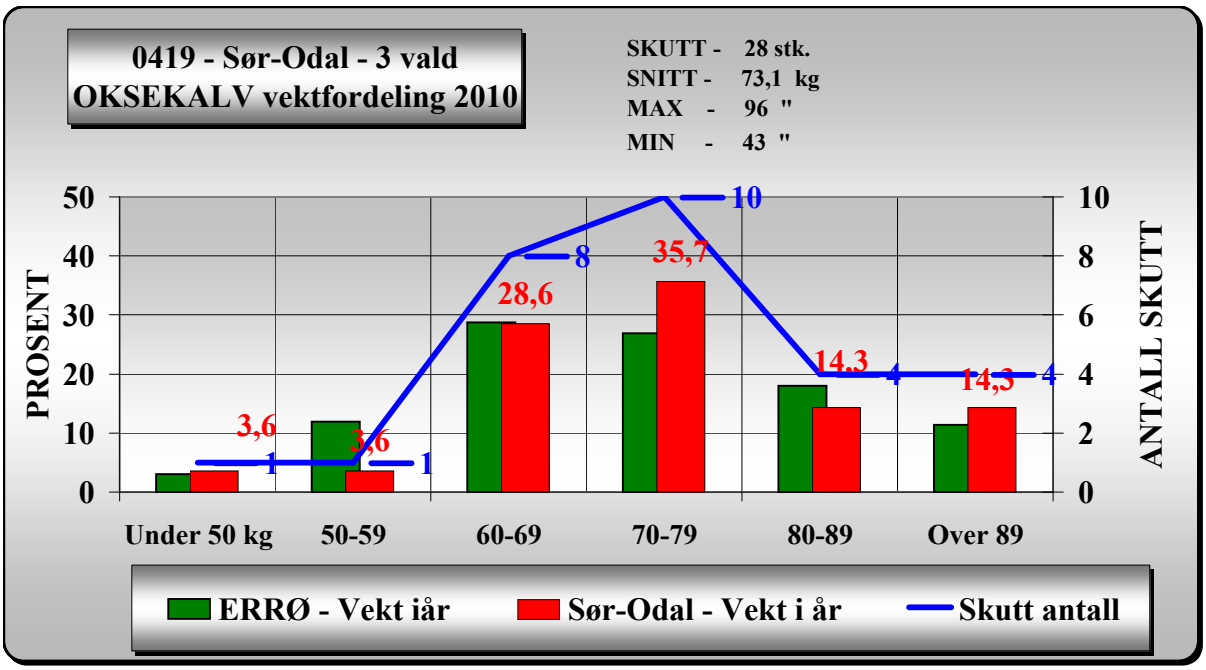
0419 - Sør-Odal - 3 vald
OKSEKALV vektfordeling 2010
SKUTT - 28 stk.
SNITT - 73,1 kg
MAX - 96 "
MIN - 43 "
PROSENT
ANTALL SKUTT
50
40
30
20
10
0
10
8
6
4
2
0
3,6
3,6
28,6
35,7
14,3
14,3
1
1
8
10
4
4
Under 50 kg
50-59
60-69
70-79
80-89
Over 89
ERRØ - Vekt iår
Sør-Odal - Vekt i år
Skutt antall

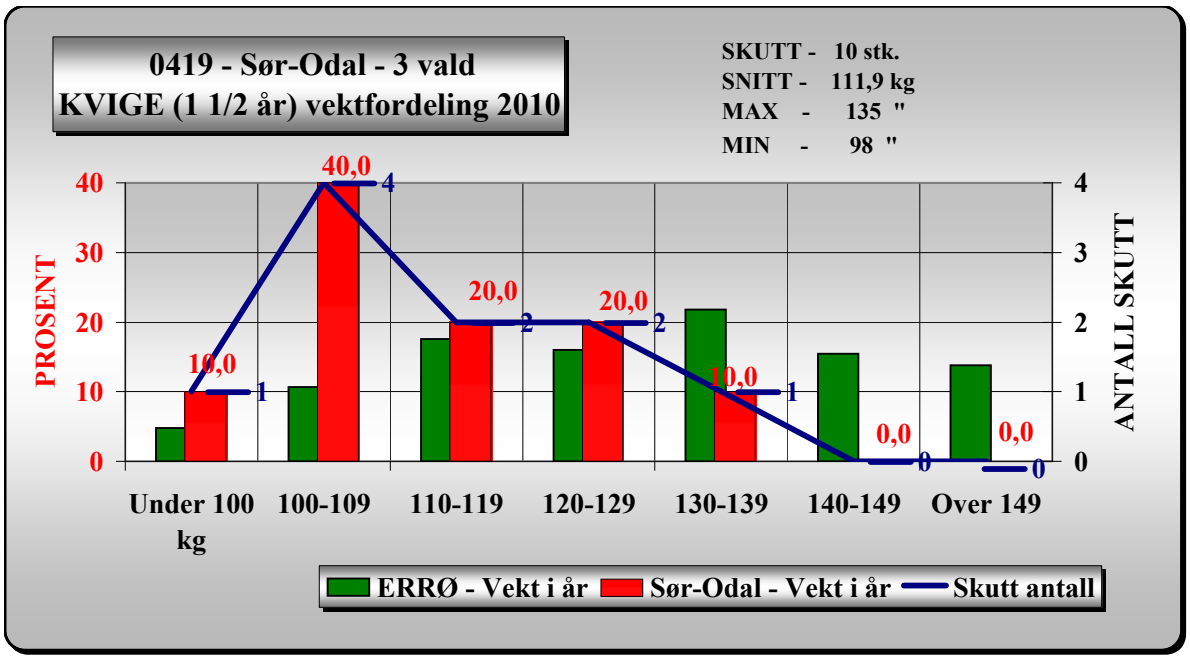
0419 - Sør-Odal - 3 vald
KVIGE (1 1/2 år) vektfordeling 2010
SKUTT - 10 stk.
SNITT - 111,9 kg
MAX - 135 "
MIN - 98 "
PROSENT
ANTALL SKUTT
40
30
20
10
0
4
3
2
1
0
10,0
40,0
20,0
20,0
10,0
0,0
0,0
1
4
2
2
1
0
0
Under 100 kg
100-109
110-119
120-129
130-139
140-149
Over 149
ERRØ - Vekt i år
Sør-Odal - Vekt i år
Skutt antall

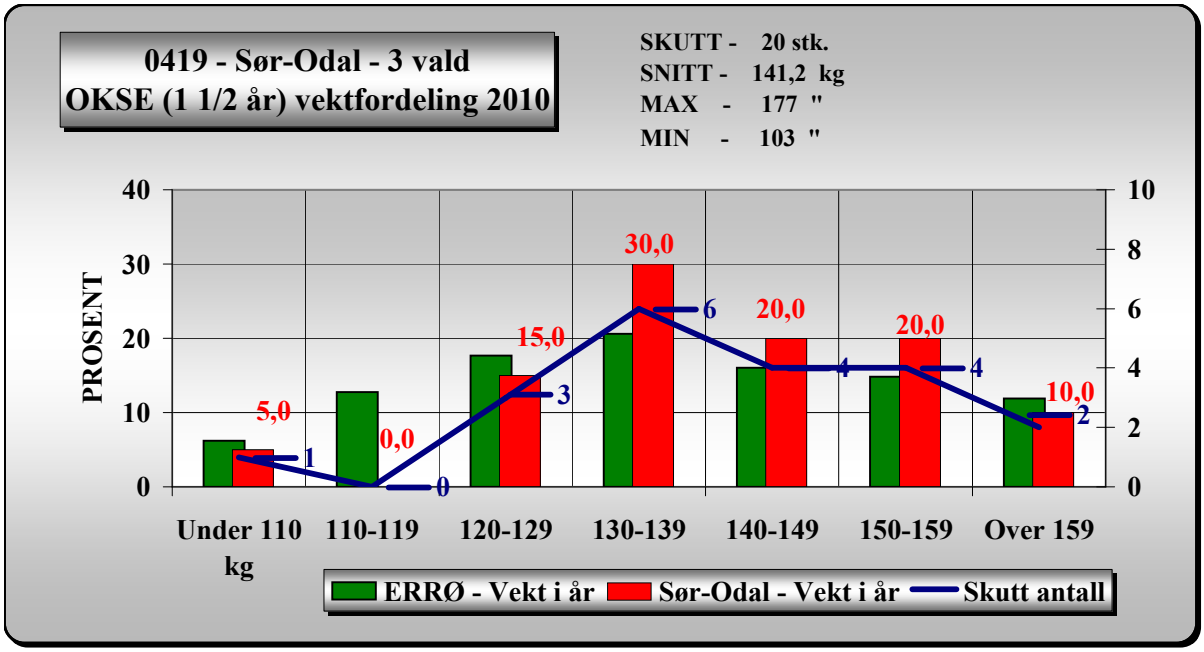
0419 - Sør-Odal - 3 vald
OKSE (1 1/2 år) vektfordeling 2010
SKUTT - 20 stk.
SNITT - 141,2 kg
MAX - 177 "
MIN - 103 "
PROSENT
40
30
20
10
0
10
8
6
4
2
0
5,0
0,0
15,0
30,0
20,0
20,0
10,0
1
0
3
6
4
4
2
Under 110 kg
110-119
120-129
130-139
140-149
150-159
Over 159
ERRØ - Vekt i år
Sør-Odal - Vekt i år
Skutt antall

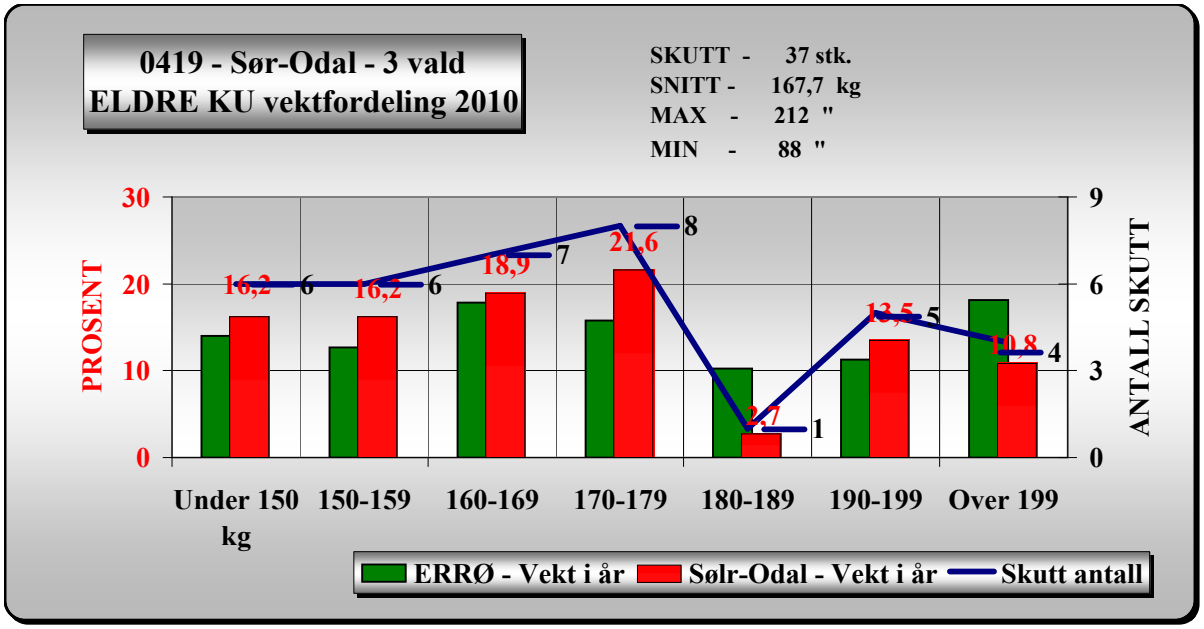
0419 - Sør-Odal - 3 vald
ELDRE KU vektfordeling 2010
SKUTT - 37 stk.
SNITT - 167,7 kg
MAX - 212 "
MIN - 88 "
PROSENT
ANTALL SKUTT
30
20
10
0
9
6
3
0
16,2
16,2
18,9
21,6
2,7
13,5
10,8
6
6
7
8
1
5
4
Under 150 kg
150-159
160-169
170-179
180-189
190-199
Over 199
ERRØ - Vekt i år
Sølr-Odal - Vekt i år
Skutt antall

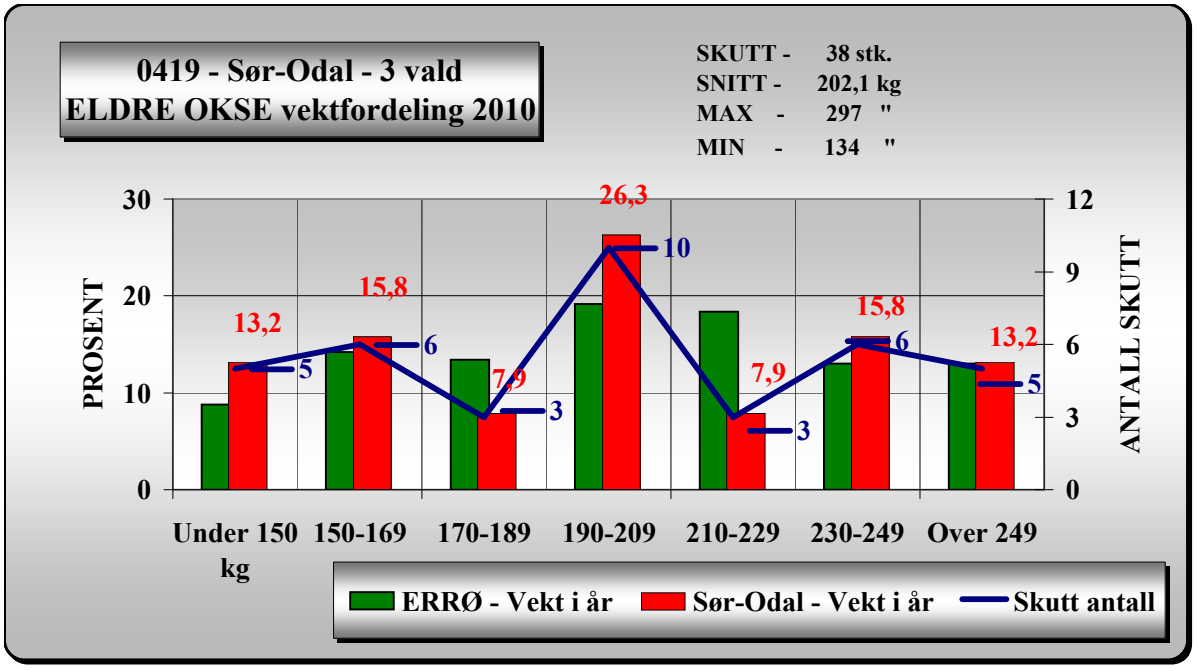
0419 - Sør-Odal - 3 vald
ELDRE OKSE vektfordeling 2010
SKUTT - 38 stk.
SNITT - 202,1 kg
MAX - 297 "
MIN - 134 "
PROSENT
ANTALL SKUTT
30
20
10
0
12
9
6
3
0
13,2
15,8
7,9
26,3
7,9
15,8
13,2
5
6
3
10
3
6
5
Under 150 kg
150-169
170-189
190-209
210-229
230-249
Over 249
ERRØ - Vekt i år
Sør-Odal - Vekt i år
Skutt antall