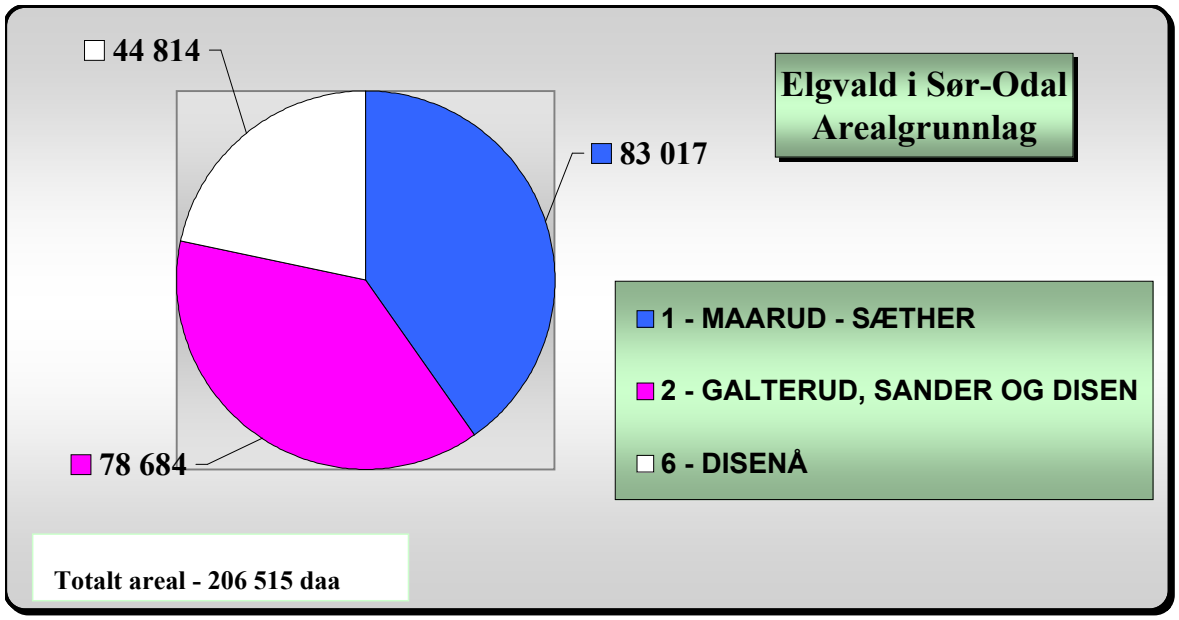
Elgvald i Sør-Odal
Arealgrunnlag
44 814
83 017
78 684
1 - MAARUD - SÆTHER
2 - GALTERUD, SANDER OG DISEN
6 - DISENÅ
Totalt areal - 206 515 daa

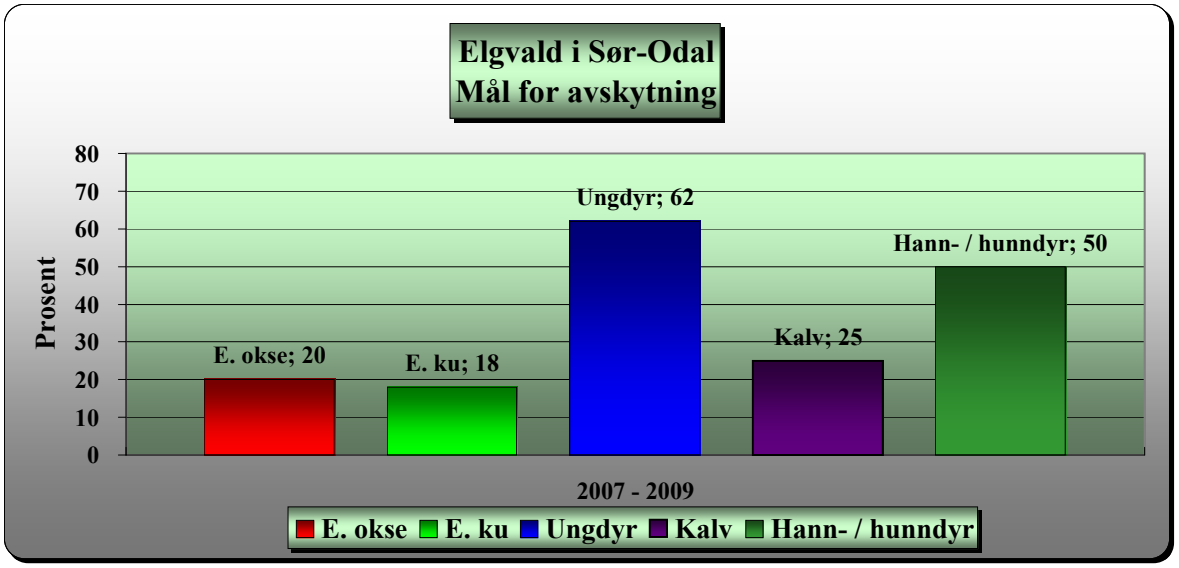
Elgvald i Sør-Odal
Mål for avskytning
Prosent
80
70
60
50
40
30
20
10
0
E. okse; 20
E. ku; 18
Ungdyr; 62
Kalv; 25
Hann- / hunndyr; 50
2007 - 2009
E. okse
E. ku
Ungdyr
Kalv
Hann- / hunndyr

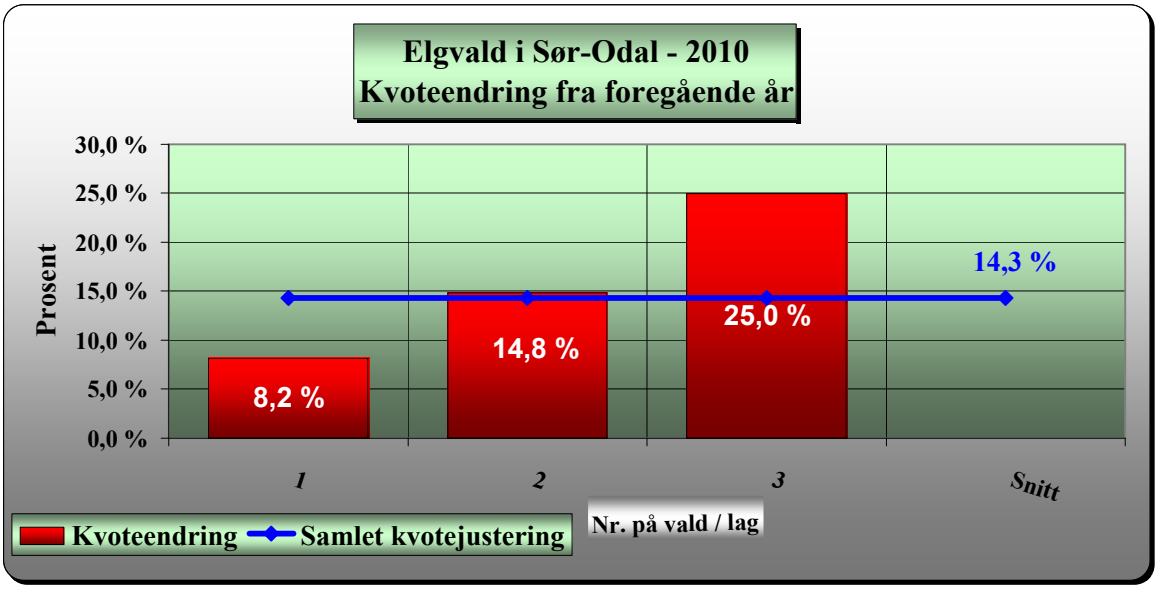
Elgvald i Sør-Odal - 2010
Kvoteendring fra foregående år
Prosent
30,0 %
25,0 %
20,0 %
15,0 %
10,0 %
5,0 %
0,0 %
8,2 %
14,8 %
25,0 %
14,3 %
1
2
3
Snitt
Nr. på vald / lag
Kvoteendring
Samlet kvotejustering


Elgvald i Sør-Odal - 2010
Avvik i forhold til målsatt avskyting
Antall (avvik)
5
0
-5
-10
-15
-20
-25
-4
-3
-6
-9
1
-20
E. okse
E. ku
Åring
Kvige
Kalv
Samlet
Avvik fra målsatt kvote
-4
-3
-6
-9
1
-20
E. okse
E. ku
Åring
Kvige
Kalv
Samlet

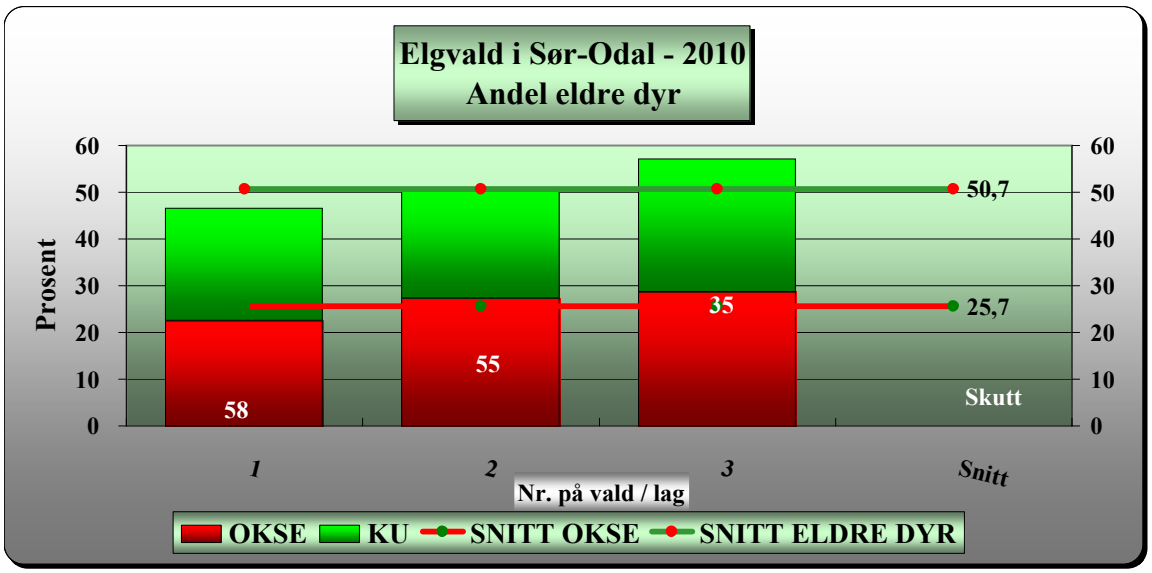
Elgvald i Sør-Odal - 2010
Andel eldre dyr
Prosent
60
50
40
30
20
10
0
50,7
25,7
58
55
35
Skutt
1
2
3
Snitt
Nr. på vald / lag
OKSE
KU
SNITT OKSE
SNITT ELDRE DYR

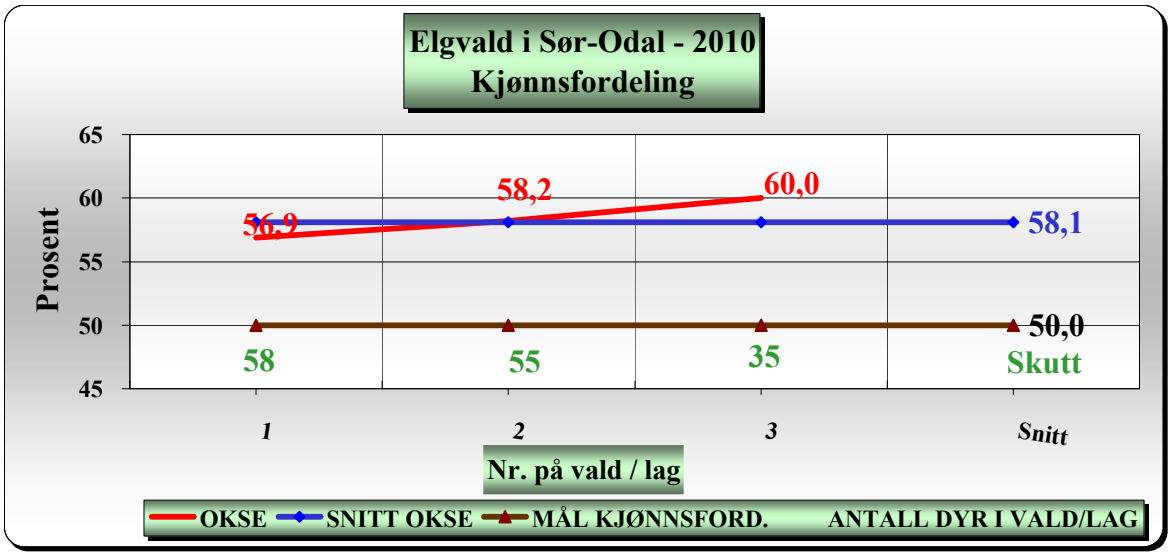
Elgvald i Sør-Odal - 2010
Kjønnsfordeling
Prosent
65
60
55
50
45
56,9
58,2
60,0
58,1
50,0
58
55
35
Skutt
1
2
3
Snitt
Nr. på vald / lag
OKSE
SNITT OKSE
MÅL KJØNNSFORD.
ANTALL DYR I VALD/LAG

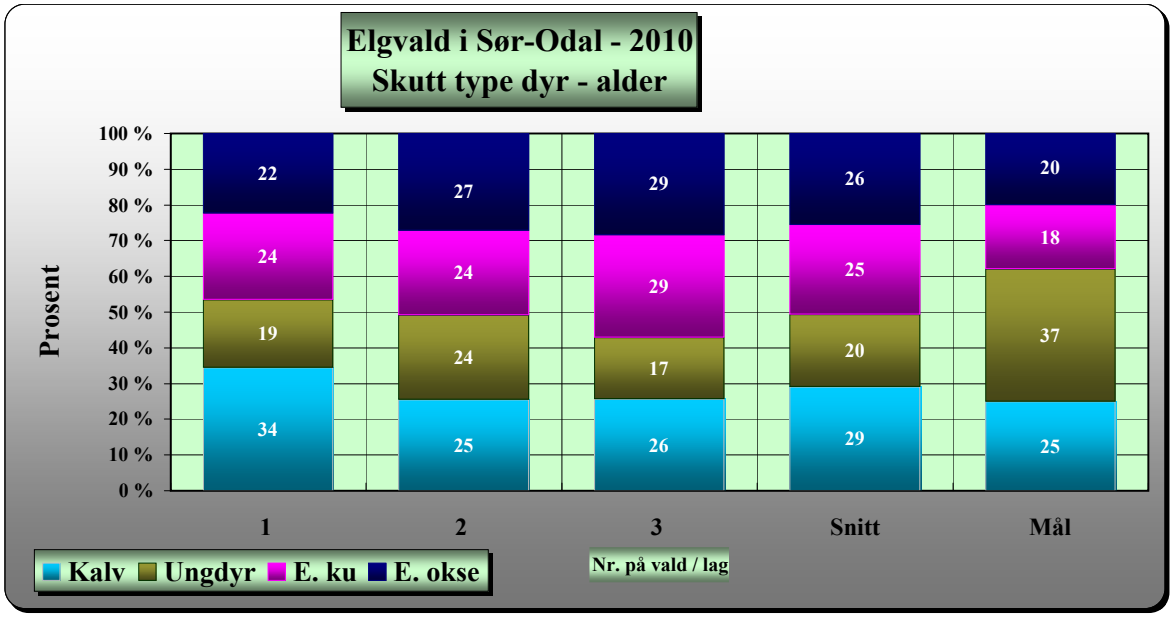
Elgvald i Sør-Odal - 2010
Skutt type dyr - alder
Prosent
100 %
90 %
80 %
70 %
60 %
50 %
40 %
30 %
20 %
10 %
0 %
22
24
19
34
27
24
24
25
29
29
17
26
26
25
20
29
20
18
37
25
1
2
3
Snitt
Mål
Nr. på vald / lag
Kalv
Ungdyr
E. ku
E. okse

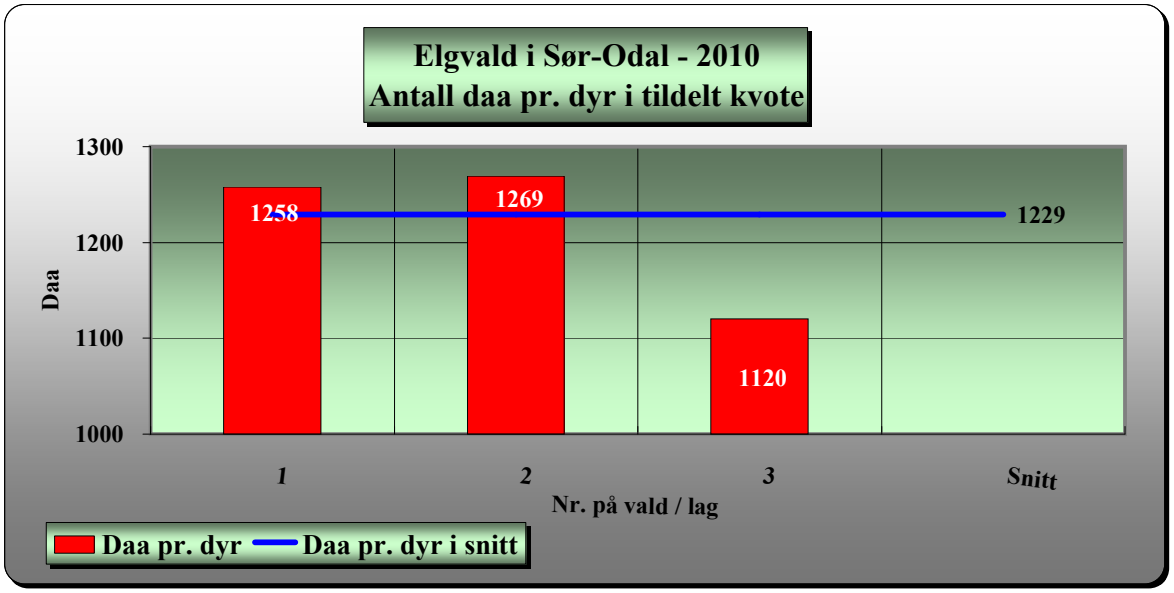
Elgvald i Sør-Odal - 2010
Antall daa pr. dyr i tildelt kvote
Daa
1300
1200
1100
1000
1258
1269
1120
1229
1
2
3
Snitt
Nr. på vald / lag
Daa pr. dyr
Daa pr. dyr i snitt