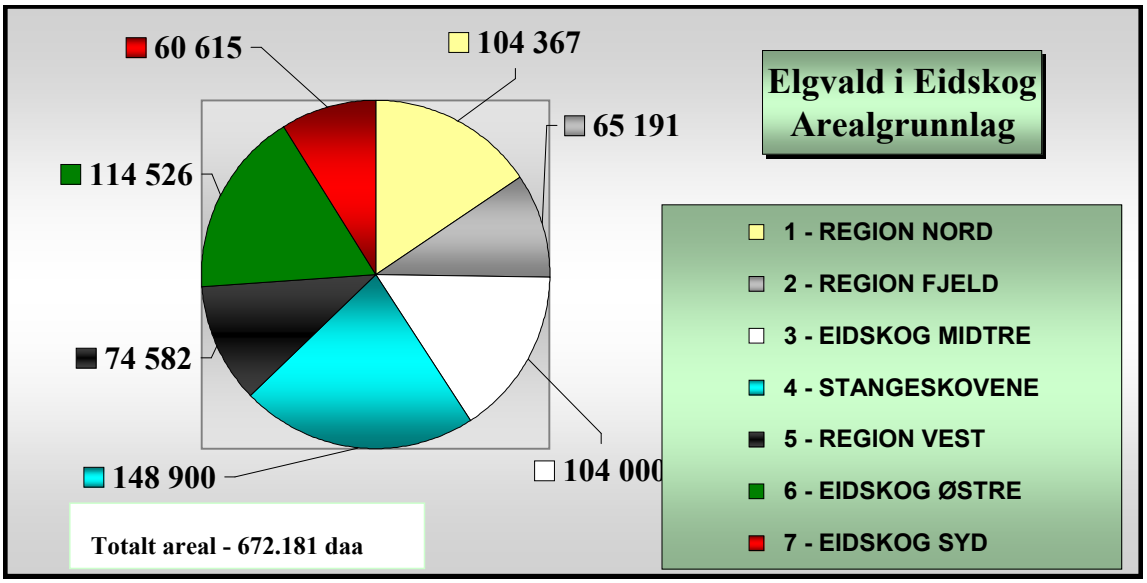
Elgvald i Eidskog
Arealgrunnlag
60 615
104 367
65 191
114 526
74 582
148 900
104 000
Totalt areal - 672.181 daa
1 - REGION NORD
2 - REGION FJELD
3 - EIDSKOG MIDTRE
4 - STANGESKOVENE
5 - REGION VEST
6 - EIDSKOG ØSTRE
7 - EIDSKOG SYD

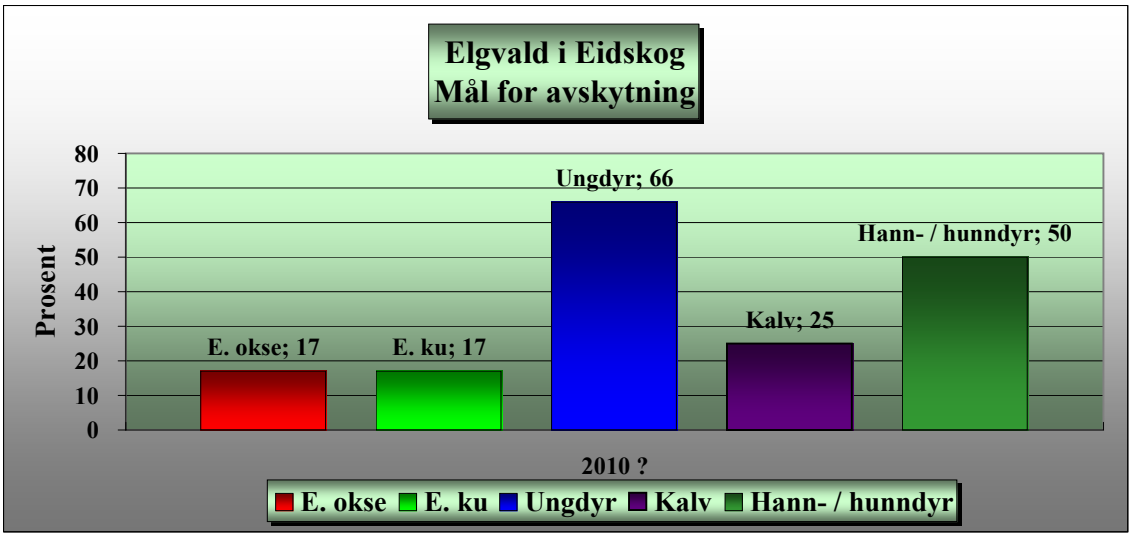
Elgvald i Eidskog
Mål for avskytning
Prosent
80
70
60
50
40
30
20
10
0
E. okse; 17
E. ku; 17
Ungdyr; 66
Kalv; 25
Hann- / hunndyr; 50
2010 ?
E. okse
E. ku
Ungdyr
Kalv
Hann- / hunndyr

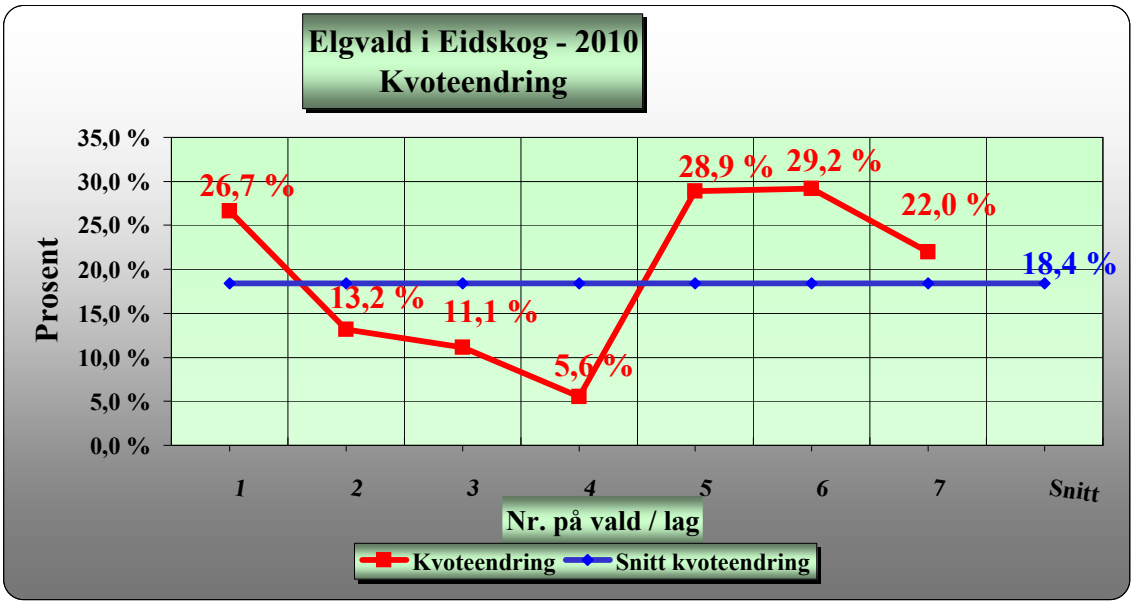
Elgvald i Eidskog - 2010
Kvoteendring
Prosent
35,0 %
30,0 %
25,0 %
20,0 %
15,0 %
10,0 %
5,0 %
0,0 %
26,7 %
13,2 %
11,1 %
5,6 %
28,9 %
29,2 %
22,0 %
18,4 %
1
2
3
4
5
6
7
Snitt
Nr. på vald / lag
Kvoteendring
Snitt kvoteendring

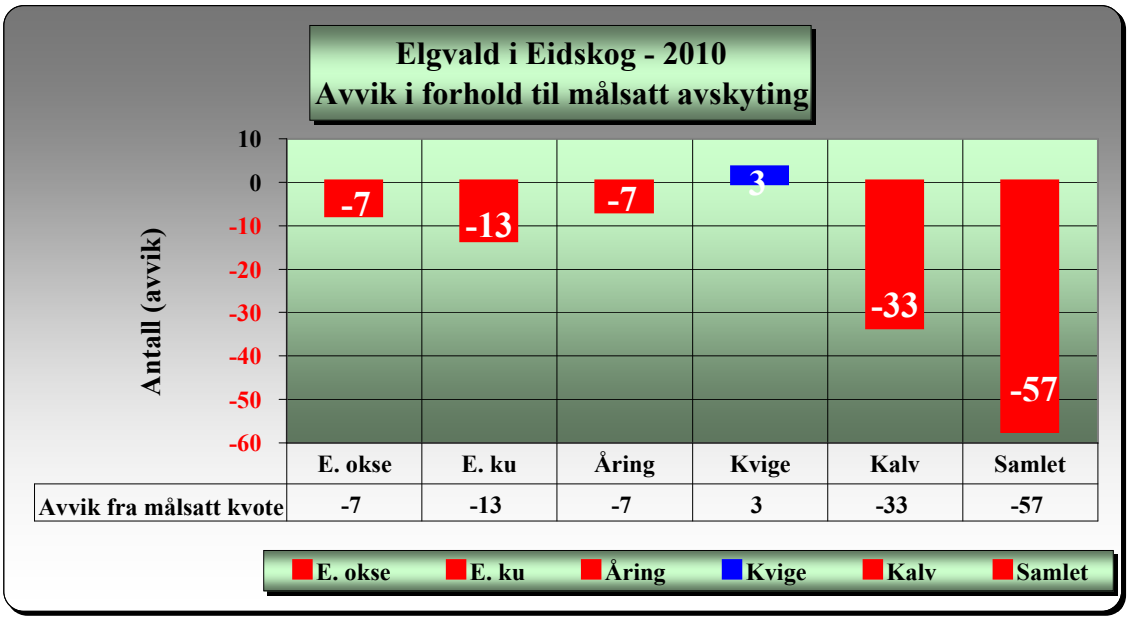
Elgvald i Eidskog - 2010
Avvik i forhold til målsatt avskyting
Antall (avvik)
10
0
-10
-20
-30
-40
-50
-60
-7
-13
-7
3
-33
-57
E. okse
E. ku
Åring
Kvige
Kalv
Samlet
Avvik fra målsatt kvote
-7
-13
-7
3
-33
-57
E. okse
E. ku
Åring
Kvige
Kalv
Samlet


Elgvald i Eidskog - 2010
Målsatt fordeling skutte dyr
Antall (avvik)
15
10
5
0
-5
-10
-15
0
-3
5
12
-13
0
-1
1
E. okse
E. ku
Åring
Kvige
Kalv
Samlet
Okse
Ku
Avvik fra målsatt fordeling
0
-3
5
12
-13
0
-1
1
E. okse
E. ku
Åring
Kvige
Kalv
Samlet
Okse
Ku

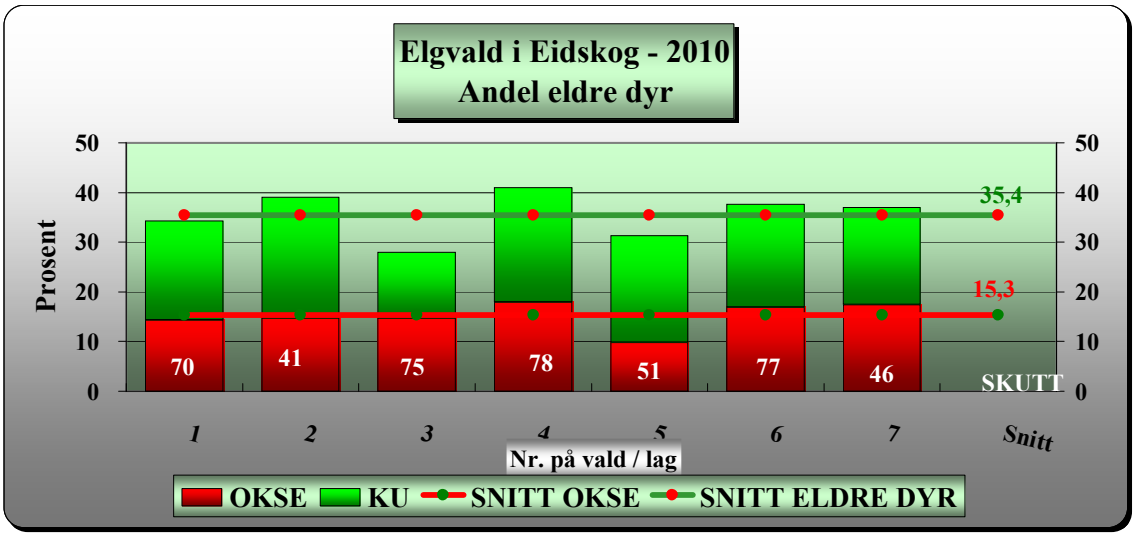
Elgvald i Eidskog - 2010
Andel eldre dyr
Prosent
50
40
30
20
10
0
35,4
15,3
70
41
75
78
51
77
46
SKUTT
1
2
3
4
5
6
7
Snitt
Nr. på vald / lag
OKSE
KU
SNITT OKSE
SNITT ELDRE DYR

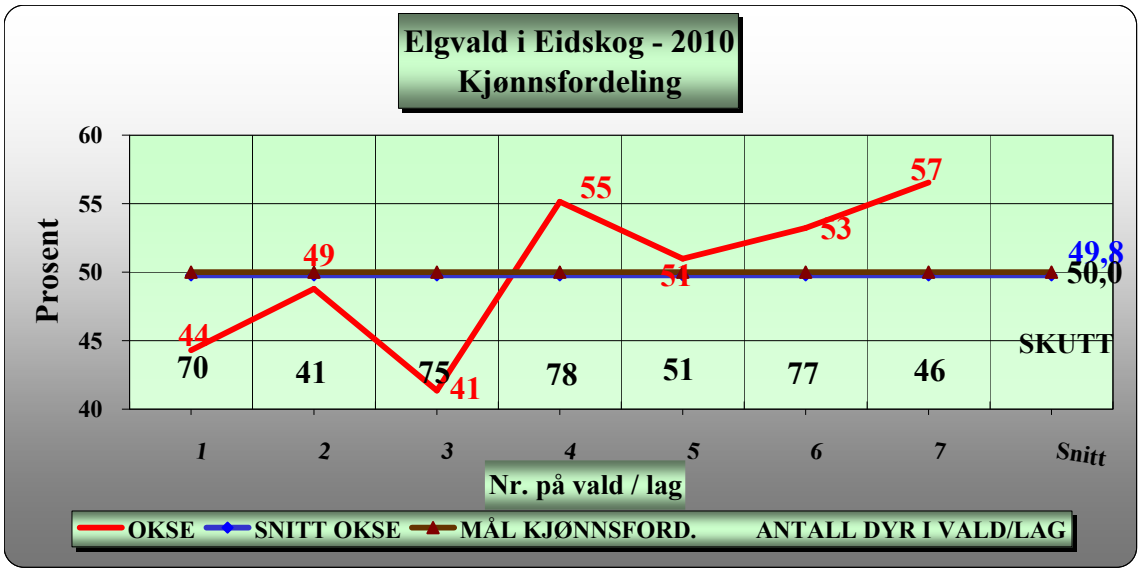
Elgvald i Eidskog - 2010
Kjønnsfordeling
Prosent
60
55
50
45
40
44
49
41
55
51
53
57
49,8
50,0
70
41
75
41
78
51
77
46
SKUTT
1
2
3
4
5
6
7
Snitt
Nr. på vald / lag
OKSE
SNITT OKSE
MÅL KJØNNSFORD.
ANTALL DYR I VALD/LAG

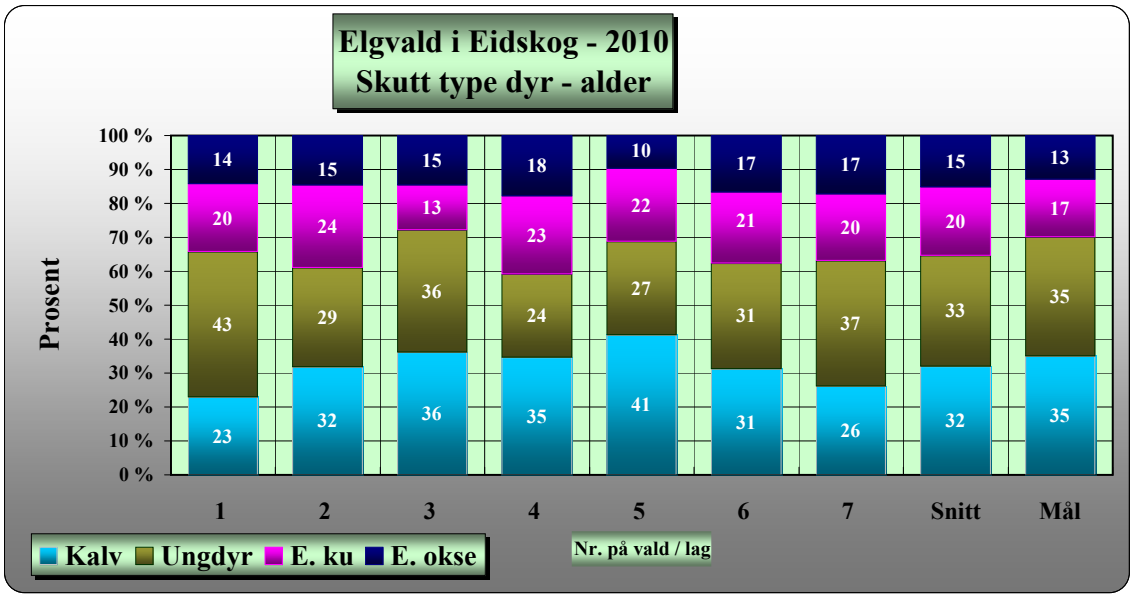
Elgvald i Eidskog - 2010
Skutt type dyr - alder
Prosent
100 %
90 %
80 %
70 %
60 %
50 %
40 %
30 %
20 %
10 %
0 %
14 15 15 18 10 17 17 15 13
20 24 13 23 22 21 20 20 17
43 29 36 24 27 31 37 33 35
23 32 36 35 41 31 26 32 35
1 2 3 4 5 6 7 Snitt Mål
Nr. på vald / lag
Kalv
Ungdyr
E. ku
E. okse

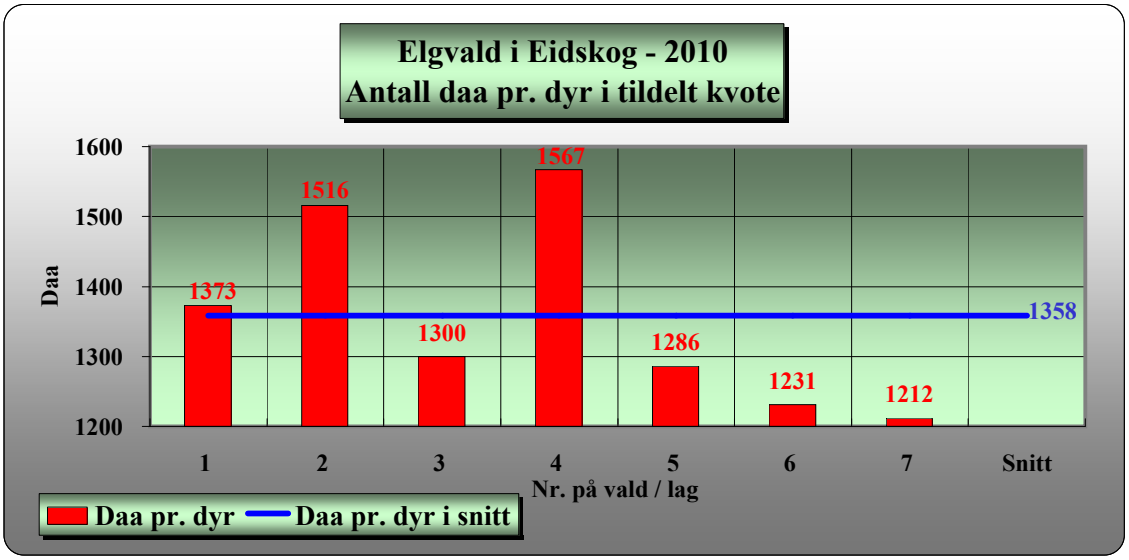
Elgvald i Eidskog - 2010
Antall daa pr. dyr i tildelt kvote
Daa
1600
1500
1400
1300
1200
1373
1516
1300
1567
1286
1231
1212
1358
1 2 3 4 5 6 7 Snitt
Nr. på vald / lag
Daa pr. dyr
Daa pr. dyr i snitt